

INSTITUTO DE FOMENTO MINERO
Y ESTUDIOS GEOLÓGICOS DEL
ESTADO
DE MÉXICO

(IFOME GEM)

CONTENIDO	PÁGINA
I. INFORMACIÓN CONTABLE	
ESTADO DE SITUACIÓN FINANCIERA	5
ESTADO DE ACTIVIDADES	6
ESTADO DE VARIACIÓN EN LA HACIENDA PÚBLICA	7
ESTADO DE CAMBIOS EN LA SITUACIÓN FINANCIERA	8
ESTADO DE FLUJOS DE EFECTIVO	9
ESTADO ANALÍTICO DEL ACTIVO	10
ESTADO ANALÍTICO DE LA DEUDA Y OTROS PASIVOS	11
NOTAS A LOS ESTADOS FINANCIEROS	12
II. INFORMACIÓN PRESUPUESTARIA	29
III. INFORMACIÓN PROGRAMÁTICA	43
IV. ANEXOS ESTABLECIDOS EN DIFERENTES ORDENAMIENTOS	57
V. FORMATOS PARA EL CUMPLIMIENTO DE LA LEY DE DISCIPLINA FINANCIERA DE LAS ENTIDADES FEDERATIVAS Y LOS MUNICIPIOS	61

Instituto de Fomento Minero y Estudios Geológicos del Estado de México
Estado de Situación Financiera
Al 31 de Diciembre de 2019 y 2018
(Miles de Pesos)

CONCEPTO	Año		CONCEPTO	Año	
	2019	2018		2019	2018
ACTIVO			PASIVO		
<i>Activo Circulante</i>			<i>Pasivo Circulante</i>		
Efectivo y Equivalentes	2,562.3	2,043.5	Cuentas por Pagar a Corto Plazo	234.7	161.6
Derechos a Recibir Efectivo o Equivalentes	48.1	623.8	Documentos por Pagar a Corto Plazo	.0	.0
Derechos a Recibir Bienes o Servicios	.0	.0	Porción a Corto Plazo de la Deuda Pública a Largo Plazo	.0	.0
Inventarios	.0	.0	Titulos y Valores a Corto Plazo	.0	.0
Almacenes	.0	.0	Pasivos Diferidos a Corto Plazo	.0	.0
Estimación por Pérdida o Deterioro de Activos Circulantes	.0	.0	Fondos y Bienes de Terceros en Garantía y/o Administración a Corto Plazo	.0	.0
Otros Activos Circulantes	.0	.0	Provisiones a Corto Plazo	.0	.0
			Otros Pasivos a Corto Plazo	.0	.0
Total de Activos Circulantes	2,610.4	2,667.3	Total de Pasivos Circulantes	234.7	161.6
<i>Activo No Circulante</i>			<i>Pasivo No Circulante</i>		
Inversiones Financieras a Largo Plazo	.0	.0	Cuentas por Pagar a Largo Plazo	.0	.0
Derechos a Recibir Efectivo o Equivalentes a Largo Plazo	.0	.0	Documentos por Pagar a Largo Plazo	.0	.0
Bienes Inmuebles, Infraestructura y Construcciones en Proceso	.0	.0	Deuda Pública a Largo Plazo	.0	.0
Bienes Muebles	2,574.2	2,559.1	Pasivos Diferidos a Largo Plazo	.0	.0
Activos Intangibles	.0	.0	Fondos y Bienes de Terceros en Garantía y/o en Administración a Largo Plazo	.0	.0
Depreciación, Deterioro y Amortización Acumulada de Bienes	-1,415.2	-1,248.3	Provisiones a Largo Plazo	.0	.0
Activos Diferidos	12.7	3.7			
Estimación por Pérdida o Deterioro de Activos no Circulantes	.0	.0	Total de Pasivos No Circulantes	.0	.0
Otros Activos no Circulantes	.0	.0			
			Total del Pasivo	234.7	161.6
Total de Activos No Circulantes	1,171.7	1,314.5	HACIENDA PÚBLICA/ PATRIMONIO		
Total del Activo	3,782.1	3,981.8	<i>Hacienda Pública/Patrimonio Contribuido</i>	.0	.0
			Aportaciones	.0	.0
			Donaciones de Capital	.0	.0
			Actualización de la Hacienda Pública / Patrimonio	.0	.0
			Hacienda Pública/Patrimonio Generado	3,547.4	3,820.2
			Resultados del Ejercicio (Ahorro / Desahorro)	1,372.3	1,394.3
			Resultados de Ejercicios Anteriores	2,170.8	2,421.6
			Revalúos	4.3	4.3
			Reservas	.0	.0
			Rectificaciones de Resultados de Ejercicios Anteriores	.0	.0
			Exceso o Insuficiencia en la Actualización de la Hacienda Pública/Patrimonio	.0	.0
			Resultado por Posición Monetaria	.0	.0
			Resultado por Tenencia de Activos no Monetarios	.0	.0
			Total Hacienda Pública/ Patrimonio	3,547.4	3,820.2
			Total del Pasivo y Hacienda Pública / Patrimonio	3,782.1	3,981.8

Instituto de Fomento Minero y Estudios Geológicos del Estado de México
Estado de Actividades
Del 1 de Enero al 31 de Diciembre de 2019 y 2018
(Miles de Pesos)

Concepto	2019	2018
INGRESOS Y OTROS BENEFICIOS		
Ingresos de la Gestión	.0	91.9
Impuestos	.0	.0
Cuotas y Aportaciones de Seguridad Social	.0	.0
Contribuciones de Mejoras	.0	.0
Derechos	.0	.0
Productos de Tipo Corriente	.0	.0
Aprovechamientos de Tipo Corriente	.0	.0
Ingresos por Venta de Bienes y Servicios	.0	91.9
Ingresos no Comprendidos en las Fracciones de la Ley de Ingresos Causados en Ejercicios Fiscales	.0	.0
Anteriores Pendientes de Liquidación o Pago	.0	.0
Participaciones, Aportaciones, Transferencias, Asignaciones, Subsidios y Otras Ayudas	10,619.6	10,280.1
Participaciones y Aportaciones	.0	.0
Transferencias, Asignaciones, Subsidios y Otras Ayudas	10,619.6	10,280.1
Otros Ingresos y Beneficios	9.2	6.1
Ingresos Financieros	9.2	6.1
Incremento por Variación de Inventarios	.0	.0
Disminución del Exceso de Estimaciones por Pérdida o Deterioro u Obsolescencia	.0	.0
Disminución del Exceso de Provisiones	.0	.0
Otros Ingresos y Beneficios Varios	.0	.0
Total de Ingresos y Otros Beneficios	10,628.8	10,378.1
GASTOS Y OTRAS PÉRDIDAS		
Gastos de Funcionamiento	9,025.9	8,726.9
Servicios Personales	7,432.7	7,256.9
Materiales y Suministros	209.2	208.0
Servicios Generales	1,384.0	1,262.0
Transferencias, Asignaciones, Subsidios y Otras Ayudas	.0	.0
Transferencias Internas y Asignaciones al Sector Público	.0	.0
Transferencias al Resto del Sector Público	.0	.0
Subsidios y Subvenciones	.0	.0
Ayudas Sociales	.0	.0
Pensiones y Jubilaciones	.0	.0
Transferencias a Fideicomisos, Mandatos y Contratos Análogos	.0	.0
Transferencias a la Seguridad Social	.0	.0
Donativos	.0	.0
Transferencias al Exterior	.0	.0
Participaciones y Aportaciones	.0	.0
Participaciones	.0	.0
Aportaciones	.0	.0
Convenios	.0	.0
Intereses, Comisiones y Otros Gastos de la Deuda Pública	.0	.0
Intereses de la Deuda Pública	.0	.0
Comisiones de la Deuda Pública	.0	.0
Gastos de la Deuda Pública	.0	.0
Costo por Coberturas	.0	.0
Apoys Financieros	.0	.0
Otros Gastos y Pérdidas Extraordinarias	166.9	256.9
Estimaciones, Depreciaciones, Deterioros, Obsolescencia y Amortizaciones	166.9	180.7
Provisiones	.0	.0
Disminución de Inventarios	.0	.0
Aumento por Insuficiencia de Estimaciones por Pérdida o Deterioro y Obsolescencia	.0	.0
Aumento por Insuficiencia de Provisiones	.0	.0
Otros Gastos	.0	76.2
Inversión Pública	63.7	.0
Inversión Pública no Capitalizable	63.7	.0
Total de Gastos y Otras Pérdidas	9,256.5	8,983.8
Resultados del Ejercicio (Ahorro/Desahorro)	1,372.3	1,394.3

Instituto de Fomento Minero y Estudios Geológicos del Estado de México					
Estado de Variación en la Hacienda Pública					
Del 1 de Enero al 31 de Diciembre de 2019					
Concepto	Hacienda Pública / Patrimonio Contribuido	Hacienda Pública / Patrimonio Generado de Ejercicios Anteriores	Hacienda Pública / Patrimonio Generado del Ejercicio	Exceso o Insuficiencia en la Actualización de la Hacienda Pública / Patrimonio	Total
Hacienda Pública / Patrimonio Contribuido Neto de 2018	0.0				0.0
Aportaciones					0.0
Donaciones de Capital					0.0
Actualización de la Hacienda Pública/Patrimonio					0.0
Hacienda Pública / Patrimonio Generado Neto de 2018		2,425.9	1,394.3		3,820.2
Resultados del Ejercicio (Ahorro/Desahorro)			1,394.3		1,394.3
Resultados de Ejercicios Anteriores		2,421.6			2,421.6
Revalúos		4.3			4.3
Reservas					0.0
Rectificaciones de Resultados de Ejercicios Anteriores					0.0
Exceso o Insuficiencia en la Actualización de la Hacienda Pública / Patrimonio Neto de 2018				0.0	0.0
Resultado por Posición Monetaria					0.0
Resultado por Tenencia de Activos no Monetarios					0.0
Hacienda Pública / Patrimonio Neto Final de 2018	0.0	2,425.9	1,394.3	0.0	3,820.2
Cambios en la Hacienda Pública / Patrimonio Contribuido Neto de 2019	0.0				0.0
Aportaciones	0.0				0.0
Donaciones de Capital					0.0
Actualización de la Hacienda Pública/Patrimonio					0.0
Variaciones de la Hacienda Pública / Patrimonio Generado Neto de 2019		-250.8	-22.0		-272.8
Resultados del Ejercicio (Ahorro/Desahorro)			1,372.3		1,372.3
Resultados de Ejercicios Anteriores		-250.8	-1,394.3		-1,645.1
Revalúos			0.0		0.0
Reservas					0.0
Rectificaciones de Resultados de Ejercicios Anteriores					0.0
Cambios en el Exceso o Insuficiencia en la Actualización de la Hacienda Pública / Patrimonio Neto de 2019				0.0	0.0
Resultado por Posición Monetaria					0.0
Resultado por Tenencia de Activos no Monetarios					0.0
Hacienda Pública / Patrimonio Neto Final de 2019	0.0	2,175.1	1,372.3	0.0	3,547.4

Instituto de Fomento Minero y Estudios Geológicos del Estado de México
Estado de Cambios en la Situación Financiera
Del 1 de Enero al 31 de Diciembre de 2019
(Miles de Pesos)

Concepto	Origen	Aplicación
ACTIVO	742.6	542.9
Activo Circulante	575.7	518.8
Efectivo y Equivalentes	.0	518.8
Derechos a Recibir Efectivo o Equivalentes	575.7	.0
Derechos a Recibir Bienes o Servicios	.0	.0
Inventarios	.0	.0
Almacenes	.0	.0
Estimación por Pérdida o Deterioro de Activos Circulantes	.0	.0
Otros Activos Circulantes	.0	.0
Activo No Circulante	166.9	24.1
Inversiones Financieras a Largo Plazo	.0	.0
Derechos a Recibir Efectivo o Equivalentes a Largo Plazo	.0	.0
Bienes Inmuebles, Infraestructura y Construcciones en Proceso	.0	.0
Bienes Muebles	.0	15.1
Activos Intangibles	.0	.0
Depreciación, Deterioro y Amortización Acumulada de Bienes	166.9	.0
Activos Diferidos	.0	9.0
Estimación por Pérdida o Deterioro de Activos no Circulantes	.0	.0
Otros Activos no Circulantes	.0	.0
PASIVO	73.1	.0
Pasivo Circulante	73.1	.0
Cuentas por Pagar a Corto Plazo	73.1	.0
Documentos por Pagar a Corto Plazo	.0	.0
Porción a Corto Plazo de la Deuda Pública a Largo Plazo	.0	.0
Títulos y Valores a Corto Plazo	.0	.0
Pasivos Diferidos a Corto Plazo	.0	.0
Fondos y Bienes de Terceros en Garantía y/o Administración a Corto Plazo	.0	.0
Provisiones a Corto Plazo	.0	.0
Otros Pasivos a Corto Plazo	.0	.0
Pasivo No Circulante	.0	.0
Cuentas por Pagar a Largo Plazo	.0	.0
Documentos por Pagar a Largo Plazo	.0	.0
Deuda Pública a Largo Plazo	.0	.0
Pasivos Diferidos a Largo Plazo	.0	.0
Fondos y Bienes de Terceros en Garantía y/o en Administración a Largo Plazo	.0	.0
Provisiones a Largo Plazo	.0	.0
HACIENDA PÚBLICA/PATRIMONIO	.0	272.8
Hacienda Pública/Patrimonio Contribuido	.0	.0
Aportaciones	.0	.0
Donaciones de Capital	.0	.0
Actualización de la Hacienda Pública/Patrimonio	.0	.0
Hacienda Pública/Patrimonio Generado	.0	272.8
Resultados del Ejercicio (Ahorro/Desahorro)	.0	22.0
Resultados de Ejercicios Anteriores	.0	250.8
Revalúos	.0	.0
Reservas	.0	.0
Rectificaciones de Resultados de Ejercicios Anteriores	.0	.0
Exceso o Insuficiencia en la Actualización de la Hacienda Pública/Patrimonio	.0	.0
Resultado por Posición Monetaria	.0	.0
Resultado por Tenencia de Activos no Monetarios	.0	.0

Instituto de Fomento Minero y Estudios Geológicos del Estado de México
Estado de Flujos de Efectivo
Del 1 de Enero al 31 de Diciembre de 2019 y 2018
(Mlles de Pesos)

Concepto	2019	2018
Flujos de Efectivo de las Actividades de Operación		
Origen	10,628.8	10,378.1
Impuestos	.0	.0
Cuotas y Aportaciones de Seguridad Social	.0	.0
Contribuciones de Mejoras	.0	.0
Derechos	.0	.0
Productos de Tipo Corriente	.0	.0
Aprovechamientos de Tipo Corriente	.0	.0
Ingresos por Venta de Bienes y Servicios	.0	91.9
Ingresos no Comprendidos en las Fracciones de la Ley de Ingresos Causados en Ejercicios Fiscales	.0	.0
Anteriores Pendientes de Liquidación o Pago	.0	.0
Participaciones y Aportaciones	.0	.0
Transferencias, Asignaciones y Subsidios y Otras Ayudas	10,619.6	10,280.1
Otros Origenes de Operación	9.2	6.1
Aplicación	9,256.5	8,983.8
Servicios Personales	7,432.7	7,256.9
Materiales y Suministros	209.2	208.0
Servicios Generales	1,384.0	1,262.0
Transferencias Internas y Asignaciones al Sector Público	.0	.0
Transferencias al Resto del Sector Público	.0	.0
Subsidios y Subvenciones	.0	.0
Ayudas Sociales	.0	.0
Pensiones y Jubilaciones	.0	.0
Transferencias a Fideicomisos, Mandatos y Contratos Análogos	.0	.0
Transferencias a la Seguridad Social	.0	.0
Donativos	.0	.0
Transferencias al Exterior	.0	.0
Participaciones	.0	.0
Aportaciones	.0	.0
Convenios	230.6	256.9
Otras Aplicaciones de Operación	.0	.0
Flujos Netos de Efectivo por Actividades de Operación	1,372.3	1,394.3
Flujos de Efectivo de las Actividades de Inversión		
Origen	575.7	.0
Bienes Inmuebles, Infraestructura y Construcciones en Proceso	.0	.0
Bienes Muebles	.0	.0
Otros Origenes de Inversión	575.7	.0
Aplicación	24.1	135.5
Bienes Inmuebles, Infraestructura y Construcciones en Proceso	.0	.0
Bienes Muebles	15.1	.0
Otras Aplicaciones de Inversión	9.0	135.5
Flujos Netos de Efectivo por Actividades de Inversión	551.6	-135.5
Flujo de Efectivo de las Actividades de Financiamiento		
Origen	240.0	194.0
Endeudamiento Neto	.0	.0
Interno	.0	.0
Externo	.0	.0
Otros Origenes de Financiamiento	240.0	194.0
Aplicación	1,645.1	1,000.0
Servicios de la Deuda	.0	.0
Interno	.0	.0
Externo	.0	.0
Otras Aplicaciones de Financiamiento	1,645.1	1,000.0
Flujos Netos de Efectivo por Actividades de Financiamiento	-1,405.1	-806.0
Incremento/Disminución Neta en el Efectivo y Equivalentes al Efectivo	518.8	452.8
Efectivo y Equivalentes al Efectivo al Inicio del Ejercicio	2,043.5	1,590.7
Efectivo y Equivalentes al Efectivo al Final del Ejercicio	2,562.3	2,043.5

Instituto de Fomento Minero y Estudios Geológicos del Estado de México Estado Analítico del Activo Del 1 de Enero al 31 de Diciembre de 2019 (Miles de Pesos)					
Concepto	Saldo Inicial	Cargos del Período	Abonos del Período	Saldo Final	Variación del Período
	1	2	3	4 = (1+2-3)	(4-1)
ACTIVO	3,981.8	17,744.5	17,944.2	3,782.1	-199.7
Activo Circulante	2,667.3	17,655.2	17,712.1	2,610.4	-56.9
Efectivo y Equivalentes	2,043.5	11,337.5	10,818.7	2,562.3	518.8
Derechos a Recibir Efectivo o Equivalentes	623.8	6,317.7	6,893.4	48.1	-575.7
Derechos a Recibir Bienes o Servicios	.0	.0	.0	.0	.0
Inventarios	.0	.0	.0	.0	.0
Almacenes	.0	.0	.0	.0	.0
Estimación por Pérdida o Deterioro de Activos Circulantes	.0	.0	.0	.0	.0
Otros Activos Circulantes	.0	.0	.0	.0	.0
Activo no Circulante	1,314.5	89.3	232.1	1,171.7	-142.8
Inversiones Financieras a Largo Plazo	.0	.0	.0	.0	.0
Derechos a Recibir Efectivo o Equivalentes a Largo Plazo	.0	.0	.0	.0	.0
Bienes Inmuebles, Infraestructura y Construcciones en Proceso	.0	.0	.0	.0	.0
Bienes Muebles	2,559.1	15.1	.0	2,574.2	15.1
Activos Intangibles	.0	.0	.0	.0	.0
Depreciación, Deterioro y Amortización Acumulada de Bienes	-1,248.3	.0	166.9	-1,415.2	-166.9
Activos Diferidos	3.7	74.2	65.2	12.7	9.0
Estimación por Pérdida o Deterioro de Activos no Circulantes	.0	.0	.0	.0	.0
Otros Activos no Circulantes	.0	.0	.0	.0	.0

Instituto de Fomento Minero y Estudios Geológicos del Estado de México
Estado Analítico de la Deuda y Otros Pasivos
Del 1 de Enero al 31 de Diciembre de 2019
(Miles de Pesos)

Denominación de las Deudas	Moneda de Contratación	Institución o País Acreedor	Saldo Inicial del Período	Saldo Final del Período
DEUDA PÚBLICA				
Corto Plazo				
Deuda Interna			.0	.0
Instituciones de Crédito			.0	.0
Títulos y Valores			.0	.0
Arrendamientos Financieros			.0	.0
Deuda Externa			.0	.0
Organismos Financieros Internacionales			.0	.0
Deuda Bilateral			.0	.0
Títulos y Valores			.0	.0
Arrendamientos Financieros			.0	.0
Subtotal a Corto Plazo			.0	.0
Largo Plazo				
Deuda Interna			.0	.0
Instituciones de Crédito			.0	.0
Títulos y Valores			.0	.0
Arrendamientos Financieros			.0	.0
Deuda Externa			.0	.0
Organismos Financieros Internacionales			.0	.0
Deuda Bilateral			.0	.0
Títulos y Valores			.0	.0
Arrendamientos Financieros			.0	.0
Subtotal a Largo Plazo			.0	.0
Otros Pasivos			161.6	234.7
Total de Deuda y Otros Pasivos			161.6	234.7

NOTAS A LOS ESTADOS FINANCIEROS

NOTAS DE DESGLOSE

1. ESTADO DE SITUACIÓN FINANCIERA

ACTIVO

- Efectivo y Equivalentes

El efectivo está constituido por moneda de curso legal y se encuentra a su valor nominal, y se integra como sigue:

Cuenta	Importe	
	(Miles de Pesos)	
	2019	2018
Bancos/Tesorería	2,562.3	2,043.5
Total	2,562.3	2,043.5

- Derechos a Recibir Efectivo y Equivalentes y Bienes o Servicios a Recibir

Concentra los derechos a favor del Instituto por deudores diversos, recibos de subsidios y está integrada por:

Cuenta	Concepto	Importe	
		(Miles de Pesos)	
		2019	2018
Cuentas por Cobrar a Corto plazo (GEM)	Subsidio Estatal		575.8
Deudores Diversos por Cobrar a Corto Plazo	Fondo de Vivienda	48.1	48.0
Total		48.1	623.8

- Bienes Disponibles para su Transformación o Consumo (Inventarios)

No Aplica.

- Inversiones Financieras

No Aplica.

- **Bienes Muebles, Inmuebles e Intangibles**

En concordancia con el postulado básico de valuación, los bienes muebles, es decir, mobiliario y equipo, vehículos, equipos especiales, entre otros, se registra a su costo de adquisición, o bien, a su valor estimado razonablemente o de un bien similar por el área administrativa correspondiente o al de avalúo, en caso de que sean producto de una donación, expropiación, adjudicación o dación en pago, aun cuando no se cuente con la factura o documento original que ampare la propiedad del bien, e incluso se encuentren en trámite de regularización de la propiedad. En todos los casos se deberán incluir los gastos y costos relacionados con su adquisición, así como el impuesto al valor agregado excepto cuando se trate de organismos sujetos a un régimen fiscal distinto al de no contribuyentes. Este rubro se integra de la siguiente manera:

Cuenta	Importe (Miles de Pesos)	
	2019	2018
Mobiliario y Equipo de Administración	1,038.7	1,038.7
Vehículos y Equipo de Transporte	1,535.5	1,520.4
Total	2,574.2	2,559.1

La depreciación representa la parte estimada de la capacidad de los bienes muebles que se han consumido durante un periodo, su fin es de índole informativo. El registro contable de la depreciación tiene como objetivo reconocer la pérdida del valor de un bien que pueda originarse por obsolescencia, desgaste o deterioro ordinario, defectos de fabricación, falta de uso, insuficiencia, entre otros.

La depreciación se calcula, a partir del mes siguiente al de su adquisición. Los porcentajes de depreciación en el ejercicio 2019 fueron los siguientes:

Concepto	%
Transporte	10
Mobiliario y Equipo de Oficina	3
Equipo de Cómputo	20
Vehículos	10
Edificios	2
Maquinaria	10
El resto	10

El saldo de la depreciación acumulada al 31 de diciembre de 2018 y al 31 de Diciembre de 2019 se detalla a continuación:

Cuenta	Importe (Miles de Pesos)	
	2019	2018
Mobiliario y Equipo de Administración	516.6	460.9
Vehículos y Equipo de Transporte	898.6	787.4
Total	1,415.2	1,248.3

El valor neto de los bienes muebles se muestra a continuación:

	Importe (Miles de Pesos)	
	2019	2018
	1,159.0	1,310.8

- **Estimaciones y Deterioros**

No Aplica.

- **Otros Activos Diferidos**

El saldo de este rubro es por 12.7 miles de pesos, corresponde a combustible y lubricantes.

PASIVO

- **Cuentas por Pagar a Corto Plazo**

El saldo en este rubro por 234.7 miles de pesos se integra de las siguientes cuentas:

Concepto	Importe (Miles de Pesos)	Vencimiento (Días)
Impuesto Sobre la Renta	102.2	
Impuesto Sobre Erogaciones por Remuneraciones al Trabajo Personal	27.9	
Acreedores Diversos	94.4	90
Cuentas por pagar GEM	10.2	90
Total	234.7	

Los pasivos mencionados serán liquidados a más tardar a la fecha de su vencimiento.

2. ESTADO DE ACTIVIDADES

Ingresos

Los ingresos que se generaron, se detallan a continuación:

Concepto	Importe (Miles de Pesos)	
	2019	2018
Ingresos por Venta de Bienes y Servicios de Organismos Descentralizados		91.9
Participaciones, Asignaciones, Transferencias, Asignaciones, Subsidios y Otras Ayudas	10,619.6	10,280.1
Otros Ingresos y Beneficios	9.2	6.1
Total de Ingresos	10,628.8	10,378.1

- Gastos y Otras Pérdidas**

Concepto	Importe (Miles de Pesos)	
	2019	2018
Gastos de Funcionamiento		
Servicios Personales	7,432.7	7,256.9
Materiales y Suministros	209.2	208.0
Servicios Generales	1,384.0	1,262.0
Total de Gastos de Funcionamiento	9,025.9	8,726.9
Otros Gastos y Pérdidas Extraordinarias		
Depreciación	166.9	180.7
Otros Gastos	63.7	76.2
Total de Gastos y Otras Pérdidas	9,256.5	8,983.8

3. ESTADO DE VARIACIÓN EN LA HACIENDA PÚBLICA

Integrado por las aportaciones que en efectivo o en especie el Gobierno del Estado ha hecho al Instituto, por los subsidios otorgados para la adquisición de bienes y servicios, así como el resultado de la operación del presente ejercicio y anteriores.

El patrimonio generado está integrado de la siguiente manera:

Concepto	Importe (Miles de Pesos)	
	2019	2018
Resultado del Ejercicio (Ahorro/Desahorro)	1,372.3	1,394.3
Resultado de Ejercicios Anteriores	2,170.8	2,421.6
Revalúo	4.3	4.3
Total	3,547.4	3,820.2

4. ESTADO DE FLUJOS DE EFECTIVO

1. Efectivo y Equivalentes

	2019	2018
Efectivo en Bancos –Tesorería	2,562.3	2,043.5
Efectivo en Bancos-Dependencia		
Inversiones Temporales (hasta 3 meses)		
Fondos con Afectación Especifica		
Depósito de Fondos de Terceros y Otros		
Total de Efectivo y Equivalentes	2,562.3	2,043.5

2. Bienes Muebles e Inmuebles

Durante el Ejercicio se adquirió bienes muebles por un importe de 15.1 miles de pesos, por la compra de una caseta de fibra de vidrio para el equipo de transporte.

3.- Conciliación de los Flujos de Efectivo

Integración de Flujo de Efectivo	Al 31 de Diciembre de 2019	2018
Flujos Netos de Efectivo por Actividades de Operación	1,372.3	1,394.3
Flujos Netos de Efectivo por Actividades de Inversión	551.6	-135.5
Flujos Netos de Efectivo por Actividades de Financiamiento	-1,405.1	-806.0
Efectivo y Equivalentes al Efectivo al Inicio del Ejercicio	2,043.5	1,590.7
Efectivo y Equivalentes al Efectivo al Final del Ejercicio	2,562.3	2,043.5

5. CONCILIACIÓN ENTRE LOS INGRESOS PRESUPUESTARIOS Y CONTABLES, ASÍ COMO ENTRE LOS EGRESOS PRESUPUESTARIOS Y LOS GASTOS CONTABLES.

Instituto de Fomento Minero y Estudios Geológicos del Estado de México Conciliación entre los Ingresos Presupuestarios y Contables Correspondiente del 1 de Enero al 31 de Diciembre de 2019 (Miles de Pesos)		
1. Ingresos Presupuestarios		10,863.5
2. Más Ingresos Contables no Presupuestarios		0.0
Incremento por Variación de Inventarios		
Disminución del Exceso de Estimaciones por Pérdida o Deterioro u Obsolescencia		
Disminución del Exceso de Provisiones		
Otros Ingresos y Beneficios Varios		
Otros Ingresos Contables no Presupuestarios		
3. Menos Ingresos Presupuestarios no Contables		234.7
Productos de Capital		
Aprovechamientos Capital		
Ingresos Derivados de Financiamientos		
Otros ingresos presupuestarios no contables	234.7	
4. Ingresos Contables (4 = 1 + 2 - 3)		10,628.8

Instituto de Fomento Minero y Estudios Geológicos del Estado de México Conciliación entre los Egresos Presupuestarios y los Gastos Contables Correspondiente del 1 de Enero al 31 de Diciembre de 2019 (Miles de Pesos)		
1.- Total de Egresos (Presupuestarios)		9,326.3
2.- Menos Egresos Presupuestarios no Contables		236.7
Mobiliario y Equipo de Administración		
Mobiliario y Equipo Educacional y Recreativo		
Equipo e Instrumental Médico y de Laboratorio		
Vehículos y Equipo de Transporte	15.1	
Equipo de Defensa y Seguridad		
Maquinaria, Otros Equipos y Herramientas		
Activos Biológicos		
Bienes Inmuebles		
Activos Intangibles		
Obra Pública en Bienes Propios		
Acciones y Participaciones de Capital		
Compra de Títulos y Valores		
Inversiones en Fideicomisos, Mandatos y Otros Análogos		
Provisiones para Contingencias y Otras Erogaciones Especiales		
Amortización de la Deuda Pública		
Adeudos de Ejercicios Fiscales Anteriores (ADEFAS)	161.6	
Otros Egresos Presupuestales no Contables	60.0	
3. Más Gastos Contables no Presupuestales		166.9
Estimaciones, Depreciaciones, Deterioros, Obsolescencia y Amortizaciones	166.9	
Provisiones		
Disminución de Inventarios		
Aumento por Insuficiencia de Estimaciones por Pérdida o Deterioro u Obsolescencia		
Aumento por Insuficiencia de Provisiones		
Otros Gastos		
Otros Gastos Contables no Presupuestales		
4. Total de Gasto Contable (4 = 1 - 2 + 3)		9,256.5

NOTAS DE MEMORIA (CUENTAS DE ORDEN)

Instituto de Fomento Minero y Estudios Geológicos del Estado de México		
CUENTAS DE ORDEN CONTABLES		
(Miles de Pesos)		
	<u>2019</u>	<u>2018</u>
CUENTAS DEUDORAS		
Cuentas de Control de Organismos Auxiliares	0.1	0.1
Bienes Muebles e Inmuebles en Comodato	239.0	239.0
	<u>239.1</u>	<u>239.1</u>
CUENTAS ACREEDORAS		
Organismos Auxiliares Cuenta de Control	0.1	0.1
Comodato de Bienes Muebles e Inmuebles	<u>239.0</u>	<u>239.0</u>
	<u>239.1</u>	<u>239.1</u>

Instituto de Fomento Minero y Estudios Geológicos del Estado de México		
CUENTAS DE ORDEN PRESUPUESTALES		
(Miles de Pesos)		
	<u>2019</u>	<u>2018</u>
CUENTAS DEUDORAS		
Ley de Ingresos Estimada	11,650.2	10,937.6
Presupuesto de Egresos por Ejercer de Gastos de Funcionamiento	2,317.7	2,000.8
Presupuesto de Egresos Devengado de Gasto de Funcionamiento	80.2	26.8
Presupuesto de Egresos Pagado de Gastos de Funcionamiento	9,005.7	8,700.1
Presupuesto de Egresos por Ejercer de Bienes Muebles, Inmuebles e Intangibles	6.2	55.0
Presupuesto de Egresos Pagado de Bienes Muebles, Inmuebles e Intangibles	78.8	0.0
Presupuesto de Egresos Pagado de Intereses, Comisiones y Otros Gastos de la Deuda Pública	<u>161.6</u>	<u>154.8</u>
	<u>23,300.4</u>	<u>21,875.1</u>
CUENTAS ACREEDORAS		
Ley de Ingresos por Ejecutar	786.7	397.8
Ley de Ingresos Devengado	0.0	575.8
Ley de Ingresos Recaudado	10,863.5	9,963.9
Presupuesto de Egresos Aprobado de Gastos de Funcionamiento	11,403.6	10,727.8
Presupuesto de Egresos Aprobado de Intereses, Comisiones y Otros Gastos de la Deuda Pública	161.6	154.8
Presupuesto de Egresos Aprobado de Bienes Muebles, Inmuebles e Intangibles	<u>85.0</u>	<u>55.0</u>
	<u>23,300.4</u>	<u>21,875.1</u>

NOTAS DE GESTIÓN ADMINISTRATIVA

1. INTRODUCCIÓN

El ejercicio 2019 estuvo impactado por la incertidumbre económica, por lo que el GEM en previsión de los efectos que pudiesen tener en el Presupuesto Estatal, reforzó las medidas de austeridad, racionalidad y disciplina presupuestal con el Acuerdo para la contención del Gasto y el Ahorro Presupuestario en la Administración Pública Estatal para el Ejercicio Fiscal 2019.

2. PANORAMA ECONÓMICO Y FINANCIERO

En concordancia con el Decreto promulgado por el Titular del Ejecutivo Federal el pasado 10 de diciembre de 2012, mismo que establece las medidas para el uso eficiente, transparente y eficaz de los recursos públicos y que aunado a estas medidas el Gobierno del Estado de México contempla dentro de sus objetivos, generar ahorros en su gasto corriente que reflejan en proporcionar más y mejores servicios a la ciudadanía y a los programas sociales, el Instituto de Fomento Minero y Estudios Geológicos del Estado de México cumplió con sus programas de trabajo bajo las premisas de austeridad, disciplina y transparencia en el manejo de los recursos públicos sin detrimento en calidad y oportunidad de la prestación de sus servicios.

3. AUTORIZACIÓN E HISTORIA

El Instituto de Fomento Minero y Estudios Geológicos del Estado de México (IFOMEGEM), fue creado como Organismo Público Descentralizado de carácter Estatal con Personalidad Jurídica y Patrimonio propios; mediante Decreto publicado en Gaceta de Gobierno Número 88, de fecha 10 de mayo de 2000.

4. ORGANIZACIÓN Y OBJETO SOCIAL

a) Objeto Social:

- I. Impulsar el desarrollo minero de la entidad, mediante el aprovechamiento sustentable de los recursos minerales; y
- II. Elaborar estudios que permita apoyar a las autoridades competentes para determinar y mitigar la problemática relacionada con los riesgos a la población generados por procesos geológicos naturales y por los impactos ambientales que las actividades mineras provocan en los recursos asociados.

b) Principal Actividad:

- I. Realizar investigaciones geológico-mineras aplicadas a la exploración, al aprovechamiento óptimo de los recursos minerales del territorio estatal y a la interpretación de los eventos geológicos que les dieron origen;
- II. Promover y desarrollar la reactivación de la industria minera en el Estado, principalmente en los municipios de El Oro y Sultepec, así como fortalecer esta actividad en los municipios de Zacualpan, Tejupilco y Zacazonapan;

- III. Practicas estudios de exploración detallados, que permitan conocer el potencial y la calidad de yacimientos minerales, seleccionados por la viabilidad de comercialización de las sustancias que contiene;.
 - IV. Elaborar estudios de investigación de las características físico-químicas de las sustancias minerales localizadas en el Estado para evaluar su calidad y posibilidades de comercialización;
 - V. Determinar la viabilidad del desarrollo de las concesiones mineras otorgadas por el Gobierno Federal en el Estado, así como de los lotes que no estén en dicho régimen, para integrar y promover una cartera de nuevos proyectos de exploración y explotación de minera;
 - VI. Promover, ante las autoridades competentes, la emisión de la normatividad correspondiente a la explotación de minerales no concesibles por el Gobierno Federal, a fin de que la actividad minera se lleve a cabo de manera sustentable, observando las disposiciones en materia de ecología y uso del suelo;
 - VII. Organizar y participar en foros y exposiciones nacionales e internacionales para difundir y promover el potencial geológico-minero de la Entidad, con la finalidad de atraer nuevas inversiones de exploración y explotación de yacimientos minerales;
 - VIII. Mantener actualizado en coordinación con la Federación, el Padrón de Concesionarios Mineros Federales en el Estado, así como la ubicación geográfica de lotes para conocer las áreas ocupadas y detectar aquellas libres que posean interés geológico-minero;
 - IX. Realizar investigaciones aplicadas en materia de geología ambiental, enfocadas a la detección y prevención de riesgos naturales y aquellos en los que intervienen las actividades antropogénicas;
 - X. Desarrollar, dentro del ámbito de su competencia, programas de mitigación de impactos ambientales provocados por la actividad minera, así como por la disposición de residuos sólidos municipales, la sobreexplotación y la contaminación de mantos acuíferos y otros en los que se involucra al entorno geológico;
 - XI. Promover ante quien corresponda, la rehabilitación de terrenos que han sido deteriorados por impactos ambientales, producidos por la actividad minera de explotación de minerales pétreos y otras sustancias minerales no accesibles por el Gobierno Federal;
 - XII. Impulsar el mercado de sustancias minerales no metálicas del Estado, para detectar oportunidades de exploración de yacimientos minerales que cubran la demanda industrial interna y externa; y
 - XIII. Mantener actualizados el banco de información Geológico-Minera del Estado, para ofrecer al inversionista un panorama técnico y económico confiable del sector, que auxilie oportunamente en la evaluación y toma de decisiones en sus proyectos de exploración y comercialización.
- c) El Patrimonio del Instituto se integra con:
- I. Los ingresos que obtenga el Instituto con motivo del ejercicio y en el cumplimiento de su objeto.
 - II. Las aportaciones, participaciones, subsidios y asignaciones presupuestales que le otorguen los gobiernos federal, estatal y municipal.
 - III. Los legados, asignaciones, donaciones y demás bienes e ingresos otorgados en su favor.

IV. Los bienes muebles e inmuebles que adquiriera por cualquier Título Legal para el cumplimiento de su objeto.

V. Las utilidades, intereses, dividendos, rendimientos de bienes, derechos y demás ingresos que adquiriera por cualquier título legal o provenga de sus actividades.

d) Forma de Gobierno

La máxima autoridad del Instituto está a cargo del Consejo Directivo.

e) Régimen Fiscal

El régimen fiscal para las entidades públicas es el correspondiente a personas morales con fines no lucrativos y sus obligaciones fiscales se determinan conforme al objetivo y funciones asignadas en la Constitución Política del Estado Libre y Soberano de México, en la Ley que es da origen o en su Decreto de Creación, salvo los casos en que se realicen actividades distintas a la presentación de servicios públicos.

f) Régimen Laboral

Las entidades no deben registrar ninguna provisión para contingencias por las eventuales indemnizaciones y compensaciones que tenga que pagar a su personal incluso a favor de terceros, en caso de despidos injustificados así resueltos por los Tribunales correspondientes o cualquier otra derivada de las revisiones laborales, pues conscientemente las deberá reconocer en el ejercicio en que se paguen, debido a que es en ese momento cuando se afecta el presupuesto de egresos del ejercicio.

g) Provisiones

Considerando que todo gasto debe estar en el presupuesto de Egresos autorizado para cada ejercicio fiscal es improcedente la creación de cualquier tipo de provisión como las provisiones para faltantes en inventarios y cuentas incobrables, entre otras; con excepción de aquellos organismo que por actividad tengan mercancías de fácil acceso con público en general, quienes deberán realizar una provisión contable de acuerdo al porcentaje estimado de pérdidas por robo o mermas, atención médica a pacientes no derechohabientes y créditos otorgados a corto y mediano plazo.

h) Régimen Jurídico

Organismo Público Descentralizado del Gobierno del Estado de México, con personalidad jurídica y patrimonio propios, creado mediante Decreto N.88 del Ejecutivo Estatal, publicado en la Gaceta del Gobierno del Estado de México del 2000.

i) Consideraciones Fiscales del ente: revelar el tipo de contribuciones que esté obligado a pagar o retener.

Contribuciones Locales

Por lo que respecta a las obligaciones fiscales que establece el Código Fiscal del Estado de México, el Instituto como Organismo Público Descentralizado, está obligado a dictaminar el cumplimiento del Impuesto Sobre Nóminas.

Contribuciones Federales

Las obligaciones fiscales determinadas conforme al objetivo y funciones asignadas en su decreto de creación es la de retenedor del Impuesto Sobre la Renta por Salarios y en General por la Prestación de un Servicio Personal Subordinado así como las aportaciones de seguridad social y otras retenciones, e ISR por retenciones de arrendamiento.

J) Estructura Organizacional Básica:



k) Fideicomisos, mandatos y análogos de los cuales es fideicomitente o fiduciario

No existe ningún fideicomiso que dependa de la estructura jurídica del Instituto.

5. BASES DE LA PREPARACIÓN DE LOS ESTADOS FINANCIEROS

La técnica contable del Gobierno del Estado cumple con los preceptos establecidos en el Código Financiero del Estado de México y Municipios y por los dispuestos en la Ley General de Contabilidad Gubernamental. Su objetivo es proporcionar elementos necesarios que permitan contabilizar sus operaciones, lo que otorga consistencia a la presentación de los resultados del ejercicio y facilita su interpretación proporcionando las bases para consolidar criterios uniformes y homogéneos en la información.

El Manual Único de Contabilidad Gubernamental para las Dependencias y Entidades Públicas del Gobierno y Municipios del Estado de México tuvo cambios considerables a partir del 2010, en cuanto a su estructura, catálogo de cuentas, entre otros; en virtud de la armonización contable que se da a nivel nacional producto de

la Ley General de Contabilidad Gubernamental, el clasificador por objeto de gasto y el Manual de Contabilidad Gubernamental y que para tal efecto da a conocer el Consejo para la Armonización Contable (CONAC).

6. POLÍTICAS DE CONTABILIDAD SIGNIFICATIVAS

La información contable básica es: Estado de Posición Financiera, Estado de Resultados, Estado de Cambios en la Situación Financiera y sus notas que son parte integrante de los mismo. Así como complemento es el Estado de Variación en el Patrimonio.

Efectos de la Inflación

Con forme a lo dispuesto en el Manual Único de Contabilidad Gubernamental para las Dependencias y Entidades Públicas del Gobierno y Municipios del Estado de México y tomando en consideración la NIF B-10 emitida por el Consejo Mexicano para la Investigación y Desarrollo de Normas de Información Financiera A.C. y considerando que en los últimos siete años la inflación en la economía mexicana no ha rebasado el 10% para el ejercicio terminado al 31 de diciembre de 2019, se ha decidido no aplicar el procedimiento de revaluación, de los Estados Financieros.

Inversiones

El efectivo y las inversiones en valores negociables del Instituto, se encuentran representados principalmente por depósitos bancarios e inversiones de renta a corto plazo y de bajo riesgo, registrados a su valor de mercado (valor de la inversión, más rendimiento acumulado).

Almacén

Corresponden a este rubro todos los bienes de consumo existentes para su distribución a las áreas operativas de las unidades administrativas del Instituto.

Para el caso del Instituto, tanto el resultado del ejercicio como el presupuesto de egresos se afectará en el momento en que el gasto se considere devengado, términos de los dispuesto por el principio de Contable de Base de Registro, por el otro lado, las existencias controladas en cuentas de orden.

Cuentas y Documentos por Cobrar

Este grupo representa las cantidades de dinero entregadas a servidores públicos o terceros, para cumplir con actividades de programas específicos, así como el saldo de clientes y organismos auxiliares, mismas que deberán ser comprobados o reintegradas conforme a la normatividad que al efecto emita la Secretaría de Finanzas, en el ámbito de sus respectivas competencias, también se incluyen en este procedimiento los ingresos por servicios escolares que presten las Instituciones Educativas.

Subsidios y Apoyos a Organismo Auxiliares

Las entregas de recursos que reciban los organismos auxiliares y fideicomisos del Gobierno Federal, del Gobierno Estatal, con base en sus presupuestos de egresos, se deberán registrar contable y presupuestalmente.

Ingresos Propios de Organismos Auxiliares

Todo aquel recursos que ingrese a la tesorería derivado de las actividades propias del organismo, así como aquellos que se generen por actividades distintas al objetivo principal del organismo, tales como cursos de verano, estadias, centros de evaluación acreditado en competencias laborales y aportaciones entre otros, deberán ser registrados contablemente y presupuestalmente como ingresos propios, estos recursos deberán ser depositados en una institución bancaria vía depósito o a través de transferencias electrónicas.

El Organismo derivado de sus actividades inherentes genera ingresos propios mediante avalúos, venta de información y levantamientos topográficos.

7. POSICIÓN EN MONEDA EXTRANJERA Y PROTECCIÓN POR RIESGO AMBIARIO

No aplica.

8. REPORTE ANALÍTICO DEL ACTIVO

Instituto de Fomento Minero y Estudios Geológicos del Estado de México											
Análisis de Movimientos del Activo no Circulante y su Depreciación											
(Miles de Pesos)											
ACTIVO NO CIRCULANTE	SALDOS				SALDOS AL 31-12-19	TASAS DE DEP. ANUAL %	DEP. ACUM. AL 31-12-18	INCREMENTO A VALORES HISTÓRICOS	BAJAS	DEP. ACUM. AL 31-12-19	VALOR NETO EN LIBROS 31-12-19
	AL 31-12-18	ADICIONES	BAJAS	TRASPASOS							
Equipo de Transporte	1,520.4	15.1			1,535.5	10%	787.4	111.2		898.6	636.9
Mobiliario y Equipo de Oficina	516.9				516.9	3%	57.9	14.7		72.6	444.3
Equipo de Cómputo	500.7				500.7	20%	382.7	41.0		423.7	77.0
Equipo de Comunicación	21.1				21.1	10%	20.3			20.3	
TOTAL	2,559.1	15.1			2,574.2		1,248.3	166.9	0.0	1,415.2	1,159.0

El Activo no Circulante tuvo incremento durante el ejercicio 2019 por 15.1 miles de pesos. El Organismo tuvo una depreciación de 166.9 miles de pesos.

9. FIDEICOMISOS, MANDATOS Y ANÁLOGOS

No aplica.

10. REPORTE DE LA RECAUDACIÓN

Instituto de Fomento Minero y Estudios Geológicos del Estado de México						
Estado Analítico de Ingresos						
Del 1 de Enero al 31 de Diciembre de 2019						
(Miles de Pesos)						
Rubro de Ingresos	Ingreso					Diferencia
	Estimado	Ampliaciones y Reducciones	Modificado	Devengado	Recaudado	
	(1)	(2)	(3= 1 + 2)	(4)	(5)	
	(1)	(2)	(3= 1 + 2)	(4)	(5)	(6= 5 - 1)
Impuestos	.0	.0	.0	.0	.0	.0
Cuotas y Aportaciones de Seguridad Social	.0	.0	.0	.0	.0	.0
Contribuciones de Mejoras	.0	.0	.0	.0	.0	.0
Derechos	.0	.0	.0	.0	.0	.0
Productos	.0	.0	.0	9.2	9.2	9.2
Aprovechamientos	.0	.0	.0	.0	.0	.0
Ingresos por Ventas de Bienes, Prestación de Servicios y Otros Ingresos	77.0	-77.0	.0	.0	.0	-77.0
Participaciones, Aportaciones, Convenios, Incentivos Derivados de la Colaboración Fiscal y Fondos Distintos de Aportaciones	.0	.0	.0	.0	.0	.0
Transferencias, Asignaciones, Subsidios y Subvenciones, y Pensiones y Jubilaciones	11,411.6	77.0	11,488.6	10,619.6	10,619.6	-792.0
Ingresos Derivados de Financiamientos	.0	161.6	161.6	234.7	234.7	234.7
Total	11,488.6	161.6	11,650.2	10,863.5	10,863.5	
				Ingresos excedentes ¹		-625.1

11. INFORMACIÓN SOBRE LA DEUDA Y EL REPORTE ANALÍTICO DE LA DEUDA

No aplica.

12. CALIFICACIONES OTORGADAS

No aplica.

13. PROCESOS DE MEJORA

El Instituto de Fomento Minero y Estudios Geológicos del Estado de México, aplica consistente y sistemáticamente la normatividad aplicable para la generación de información financiera y presupuestal, razón por la cual el dictamen a los Estados Financieros y del Ejercicio Presupuestarios con corte al 31 de Diciembre de 2019, informa que los mismos presentan razonablemente en todos sus aspectos importantes la Situación Financiera del Instituto.

14. INFORMACIÓN POR SEGMENTOS

No aplica.

15. EVENTOS POSTERIORES AL CIERRE

No aplica.

16. PARTES RELACIONADAS

No existen partes relacionadas que pudieran ejercer influencia significativa sobre la toma de decisiones financieras y operativas.

17. RESPONSABILIDAD SOBRE LA PRESENTACIÓN RAZONABLE DE LOS ESTADOS FINANCIEROS

“Bajo protesta de decir verdad declaramos que los Estados Financieros y sus Notas, son razonablemente correctos y son responsabilidad del emisor”.

El dictamen de los Estados Financieros correspondientes al ejercicio 2019, estuvo a cargo del despacho “Rodríguez Vázquez Auditores Consultores S.C.”, el cual informó que los Estados Financieros presentan razonablemente, en todos los aspectos materiales, la Situación Financiera de Instituto.

INFORMACIÓN PRESUPUESTARIA

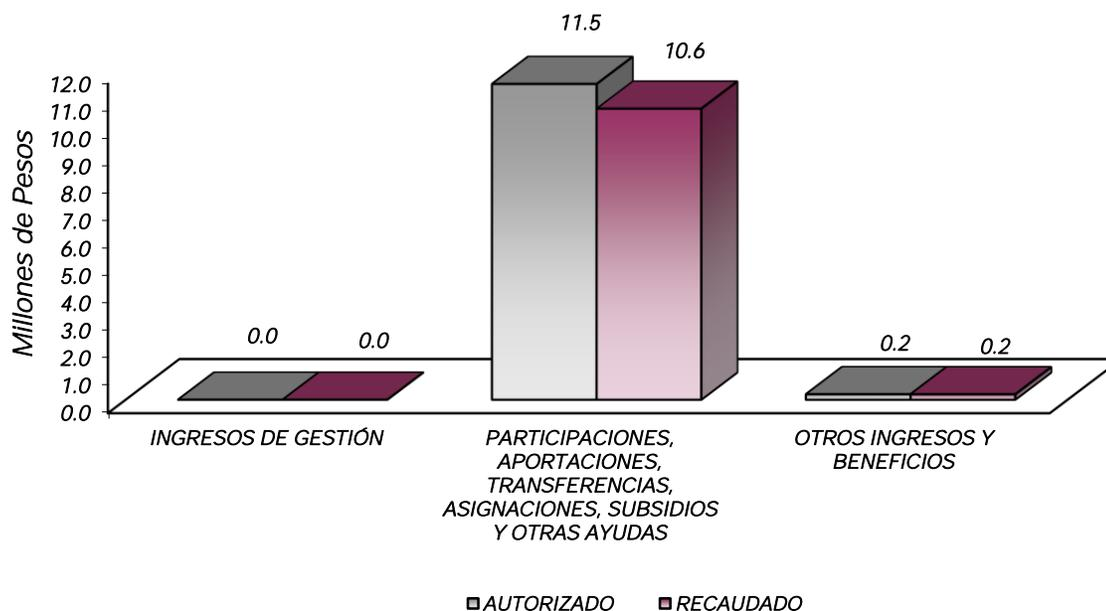
Instituto de Fomento Minero y Estudios Geológicos del Estado de México												
Ingresos y Egresos												
Del 1 de Enero al 31 de Diciembre de 2019												
(Miles de pesos)												
CONCEPTO	PRESUPUESTO AUTORIZADO	%	AMPLIACIÓN	REDUCCIÓN	AUTORIZADO FINAL	%	PRESUPUESTO EJERCIDO	%	VARIACIÓN INICIAL	%	VARIACIÓN MODIFICADO	%
INGRESOS:	11,488.6	100.0	238.6	77.0	11,650.2	100.0	10,863.5	100.0	(625.1)	(5.4)	(786.7)	(6.8)
Superávit Ejercicio Anterior							0.0					
Ordinarios	11,488.6	100.0	77.0	77.0	11,488.6	98.6	10,628.8	97.8	(859.8)	(7.5)	(859.8)	(7.5)
Estatales	11,488.6	100.0	77.0	77.0	11,488.6	98.6	10,628.8	97.8	-859.8	(7.5)	-859.8	(7.5)
- Tributarios	0.0	0.0	0.0	0.0	0.0	0.0	0.0	0.0	0.0	0.0	0.0	0.0
Impuestos sobre Erogaciones	0.0	0.0	0.0	0.0	0.0	0.0	0.00	0.0	0.0	0.0	0.0	0.0
Impuestos sobre Tenencia	0.0	0.0	0.0	0.0	0.0	0.0	0.00	0.0	0.0	0.0	0.0	0.0
Otros Impuestos y Accesorios	0.0	0.0	0.0	0.0	0.0	0.0	0.00	0.0	0.0	0.0	0.0	0.0
- No Tributarios	0.0	0.0	0.0	0.0	0.0	0.0	9.20	0.08	9.20	0.00	9.20	0.00
Derechos	0.0	0.0	0.0	0.0	0.0	0.0	0.00	0.0	0.0	0.0	0.0	0.0
Sector Central	0.0	0.0	0.0	0.0	0.0	0.0	0.00	0.0	0.0	0.0	0.0	0.0
Organismos Auxiliares	0.0	0.0	0.0	0.0	0.0	0.0	0.00	0.0	0.0	0.0	0.0	0.0
Aportaciones de Mejoras	0.0	0.0	0.0	0.0	0.0	0.0	0.00	0.0	0.0	0.0	0.0	0.0
Productos	0.0	0.0	0.0	0.0	0.0	0.0	9.20	0.1	9.2	0.0	9.2	0.0
Aprovechamientos	0.0	0.0	0.0	0.0	0.0	0.0	0.00	0.0	0.0	0.0	0.0	0.0
Ingresos Financieros	0.0	0.0	0.0	0.0	0.0	0.0	0.00	0.0	0.0	0.0	0.0	0.0
Aportaciones y Cuotas de Seguridad Social	0.0	0.0	0.0	0.0	0.0	0.0	0.00	0.0	0.0	0.0	0.0	0.0
Ingreso por Venta de Bienes y Servicios	77.0	0.7	0.0	77.0	0.0	0.0	0.00	0.0	(77.0)	(100.0)	0.0	0.0
Transferencias Asignaciones, Subsidio y Otras Ayudas	11,411.6	99.3	77.0	0.0	11,488.6	98.6	10,619.60	97.8	(792.0)	(6.9)	(869.0)	(7.6)
Federales	0.0	0.0	0.0	0.0	0.0	0.0	0.0	0.0	0.0	0.0	0.0	0.0
Participaciones Federales	0.0	0.0	0.0	0.0	0.0	0.0	0.0	0.0	0.0	0.0	0.0	0.0
Fondos de Aportaciones Ramo 33	0.0	0.0	0.0	0.0	0.0	0.0	0.0	0.0	0.0	0.0	0.0	0.0
Otros Apoyos Federales	0.0	0.0	0.0	0.0	0.0	0.0	0.0	0.0	0.0	0.0	0.0	0.0
Extraordinarios	0.0	0.0	161.6	0.0	161.6	1.4	234.7	2.2	234.7	0.0	73.1	45.2
Generación de Adefas	0.0	0.0	161.6	0.0	161.6	1.4	234.7	2.2	234.7	0.0	73.1	45.2
Financiamientos	0.0	0.0	0.0	0.0	0.0	0.0	0.0	0.0	0.0	0.0	0.0	0.0
EGRESOS:	11,488.6	100.0	530.2	368.6	11,650.2	100.0	9,326.3	100.0	2,162.3	18.8	2,323.9	19.9
Poderes Legislativo y Judicial	0.0	0.0	0.0	0.0	0.0	0.0	0.0	0.0	0.0		0.0	
Poder Legislativo	0.0	0.0	0.0	0.0	0.0	0.0	0.0	0.0	0.0	0.0	0.0	0.0
Poder Judicial	0.0	0.0	0.0	0.0	0.0	0.0	0.0	0.0	0.0	0.0	0.0	0.0
Gasto Total de Poder Ejecutivo	11,488.6	100.0	530.2	368.6	11,650.2	100.0	9,326.3	100.0	2,162.3	18.8	2,323.9	19.9
Gasto Programable:	11,488.6	100.0	368.6	368.6	11,488.6	98.6	9,164.7	98.3	2,323.9	20.2	2,323.9	20.2
Gasto Corriente	11,488.6	100.0	283.6	368.6	11,403.6	97.9	9,085.9	97.4	2,402.7	20.9	2,317.7	20.3
Servicios Personales	9,448.3	82.2	178.9	178.9	9,448.3	81.1	7,492.7	80.3	1,955.6	20.7	1,955.6	20.7
Gasto Operativo	2,040.3	17.8	104.7	189.7	1,955.3	16.8	1,593.2	17.1	447.1	21.9	362.1	18.5
- Materiales y Suministros	372.0	3.2	60.4	133.4	299.0	2.6	209.2	2.2	162.8	43.8	89.8	30.0
- Servicios Generales	1,668.3	14.5	44.3	56.3	1,656.3	14.2	1,384.0	14.8	284.3	17.0	272.3	16.4
Transferencias	0.0	0.0	0.0	0.0	0.0	0.0	0.0	0.0	0.0	0.0	0.0	0.0
- Organismos Autónomos	0.0	0.0	0.0	0.0	0.0	0.0	0.0	0.0	0.0	0.0	0.0	0.0
- Subsidios y Apoyos	0.0	0.0	0.0	0.0	0.0	0.0	0.0	0.0	0.0	0.0	0.0	0.0
Inversión Pública	0.0	0.0	85.0	0.0	85.0	0.7	78.8	0.8	(78.8)	0.0	6.2	7.3
- Bienes Muebles e Inmuebles	0.0	0.0	85.0	0.0	85.0	0.7	78.8	0.8	(78.8)	0.0	6.2	7.3
- Obra Pública	0.0	0.0	0.0	0.0	0.0	0.0	0.0	0.0	0.0	0.0	0.0	0.0
- Inversión Financiera	0.0	0.0	0.0	0.0	0.0	0.0	0.0	0.0	0.0	0.0	0.0	0.0
Gasto No Programable	0.0	0.0	161.6	0.0	161.6	1.4	161.6	1.7	(161.6)	0.0	0.0	0.0
Transferencias a Municipios	0.0	0.0	0.0	0.0	0.0	0.0	0.0	0.0	0.0	0.0	0.0	0.0
- Participaciones	0.0	0.0	0.0	0.0	0.0	0.0	0.0	0.0	0.0	0.0	0.0	0.0
- Aportaciones del Ramo 33	0.0	0.0	0.0	0.0	0.0	0.0	0.0	0.0	0.0	0.0	0.0	0.0
- Convenios	0.0	0.0	0.0	0.0	0.0	0.0	0.0	0.0	0.0	0.0	0.0	0.0
Deuda Pública	0.0	0.0	161.6	0.0	161.6	1.4	161.6	1.7	(161.6)	0.0	0.0	0.0
- Costo Financiero de la Deuda	0.0	0.0	0.0	0.0	0.0	0.0	0.0	0.0	0.0	0.0	0.0	0.0
- Amortizaciones	0.0	0.0	0.0	0.0	0.0	0.0	0.0	0.0	0.0	0.0	0.0	0.0
- Pago de Adefas	0.0	0.0	161.6	0.0	161.6	1.4	161.6	1.7	(161.6)	0.0	0.0	0.0
Superávit(+)/ Déficit (-)	0.0		(291.6)	(291.6)	0.0		1,637.2					
% de los Ingresos							14.2					

Instituto de Fomento Minero y Estudios Geológicos del Estado de México
Estado Analítico de Ingresos
Del 1 de Enero al 31 de Diciembre de 2019
(Miles de Pesos)

Rubro de Ingresos	Ingreso					Diferencia
	Estimado	Ampliaciones y Reducciones	Modificado	Devengado	Recaudado	
	(1)	(2)	(3= 1 + 2)	(4)	(5)	
Impuestos	.0	.0	.0	.0	.0	.0
Cuotas y Aportaciones de Seguridad Social	.0	.0	.0	.0	.0	.0
Contribuciones de Mejoras	.0	.0	.0	.0	.0	.0
Derechos	.0	.0	.0	.0	.0	.0
Productos	.0	.0	.0	9.2	9.2	9.2
Aprovechamientos	.0	.0	.0	.0	.0	.0
Ingresos por Ventas de Bienes, Prestación de Servicios y Otros Ingresos	77.0	-77.0	.0	.0	.0	-77.0
Participaciones, Aportaciones, Convenios, Incentivos Derivados de la Colaboración Fiscal y Fondos Distintos de Aportaciones	.0	.0	.0	.0	.0	.0
Transferencias, Asignaciones, Subsidios y Subvenciones, y Pensiones y Jubilaciones	11,411.6	77.0	11,488.6	10,619.6	10,619.6	-792.0
Ingresos Derivados de Financiamientos	.0	161.6	161.6	234.7	234.7	234.7
Total	11,488.6	161.6	11,650.2	10,863.5	10,863.5	
				Ingresos excedentes¹		-625.1

Estado Analítico de Ingresos por Fuente de Financiamiento	Ingreso					Diferencia
	Estimado	Ampliaciones y Reducciones	Modificado	Devengado	Recaudado	
	(1)	(2)	(3= 1 + 2)	(4)	(5)	
Ingresos del Poder Ejecutivo Federal o Estatal y de los Municipios	.0	.0	.0	.0	.0	.0
Impuestos	.0	.0	.0	.0	.0	.0
Cuotas y Aportaciones de Seguridad Social	.0	.0	.0	.0	.0	.0
Contribuciones de Mejoras	.0	.0	.0	.0	.0	.0
Derechos	.0	.0	.0	.0	.0	.0
Productos ¹	.0	.0	.0	.0	.0	.0
Aprovechamientos ²	.0	.0	.0	.0	.0	.0
Participaciones, Aportaciones, Convenios, Incentivos Derivados de la Colaboración Fiscal y Fondos Distintos de Aportaciones	.0	.0	.0	.0	.0	.0
Transferencias, Asignaciones, Subsidios y Subvenciones, y Pensiones y Jubilaciones	.0	.0	.0	.0	.0	.0
Ingresos de los Entes Públicos de los Poderes Legislativo y Judicial, de los Órganos Autónomos y del Sector Paraestatal o Paramunicipal, así como de las empresas Productivas del Estado	11,488.6	.0	11,488.6	10,628.8	10,628.8	-859.8
Cuotas y Aportaciones de Seguridad Social	.0	.0	.0	.0	.0	.0
Productos ¹	.0	.0	.0	9.2	9.2	9.2
Ingresos por Ventas de Bienes, Prestación de Servicios y Otros Ingresos ³	77.0	-77.0	.0	.0	.0	-77.0
Transferencias, Asignaciones, Subsidios y Subvenciones, y Pensiones y Jubilaciones	11,411.6	77.0	11,488.6	10,619.6	10,619.6	-792.0
Ingresos Derivados de Financiamiento	.0	161.6	161.6	234.7	234.7	234.7
Ingresos Derivados de Financiamientos	.0	161.6	161.6	234.7	234.7	234.7
Total	11,488.6	161.6	11,650.2	10,863.5	10,863.5	-625.1

Instituto de Fomento Minero y Estudios Geológicos del Estado de México							
INGRESOS							
(Miles de Pesos)							
INGRESOS	PREVISTO	PRESUPUESTO 2019		TOTAL AUTORIZADO	RECAUDADO	VARIACIÓN	
		ASIGNACIONES Y/O AMPLIACIONES	REDUCCIONES Y/O DISMINUCIONES			IMPORTE	%
INGRESOS DE GESTIÓN	77.0		77.0				
Ingresos por Venta de Bienes y Servicios	77.0		77.0				
PARTICIPACIONES, APORTACIONES, TRANSFERENCIAS, ASIGNACIONES, SUBSIDIOS Y OTRAS AYUDAS	11,411.6	77.0		11,488.6	10,619.6	869.0	7.6
Subsidio	11,411.6	77.0		11,488.6	10,619.6	869.0	7.6
OTROS INGRESOS Y BENEFICIOS		161.6		161.6	243.9	-82.3	-50.9
Ingresos Financieros					9.2	-9.2	
Pasivos que se Generen como Resultado de Erogaciones que se Devengan en el Ejercicio Fiscal pero que queden Pendientes de Liquidar al Cierre del Mismo		161.6		161.6	234.7	-73.1	
T O T A L	11,488.6	238.6	77.0	11,650.2	10,863.5	786.7	6.8



NOTAS AL PRESUPUESTO DE INGRESOS

INGRESOS

Se previó recaudar 11 millones 488.6 miles de pesos, autorizando durante el ejercicio ampliaciones por 161.6 miles de pesos, determinando un total autorizado de 11 millones 650.2 miles de pesos, lo cual representó el 6.8 por ciento respecto al monto previsto.

PARTICIPACIONES, APORTACIONES, TRANSFERENCIAS, ASIGNACIONES, SUBSIDIOS Y OTRAS AYUDAS

Subsidios

Se previó recaudar 11 millones 411.6 miles de pesos, autorizando durante el ejercicio ampliaciones por 77 mil pesos, determinando un total autorizado de 11 millones 488.6 miles de pesos, de los cuales se recaudaron 10 millones 619.6 miles de pesos, por lo que se obtuvo una variación de 869 mil pesos, lo cual representó el 7.6 por ciento respecto al monto previsto.

OTROS INGRESOS Y BENEFICIOS

Durante el ejercicio se generaron 243.9 miles de pesos, de los cuales 9.2 miles de pesos corresponden a ingresos financieros y 234.7 miles de pesos a pasivos que se generaron como resultado de erogaciones que devengaron en el ejercicio fiscal, pero que se quedaron pendientes de liquidar al cierre de mismo.

Instituto de Fomento Minero y Estudios Geológicos del Estado de México
 Estado Analítico del Ejercicio del Presupuesto de Egresos
 Clasificación por Objeto del Gasto (Capítulo y Concepto)
 Del 1 de Enero al 31 de Diciembre de 2019
 (Miles de Pesos)

Concepto	Egresos					Subejercicio 6 = (3 - 4)
	Aprobado	Ampliaciones/ (Reducciones)	Modificado	Devengado	Pagado	
	1	2	3 = (1 + 2)	4	5	
Servicios Personales	9,448.3	-	9,448.3	7,492.7	7,492.7	1,955.6
Remuneraciones al Personal de Carácter Permanente	3,252.4	166.8	3,085.6	2,745.5	2,745.5	340.1
Remuneraciones al Personal de Carácter Transitorio	617.6	-	617.6	501.0	501.0	116.6
Remuneraciones Adicionales y Especiales	3,449.7	35.8	3,485.5	2,647.1	2,647.1	838.4
Seguridad Social	1,414.9	10.7	1,425.6	976.1	976.1	449.5
Otras Prestaciones Sociales y Económicas	592.2	92.0	684.2	476.7	476.7	207.5
Previsiones	-	-	-	-	-	-
Pago de Estímulos a Servidores Públicos	121.5	28.3	149.8	146.3	146.3	3.5
Materiales y Suministros	372.0	73.0	299.0	209.2	209.2	89.8
Materiales de Administración, Emisión de Documentos y Artículos Oficiales	164.9	9.3	155.6	137.8	137.8	17.8
Alimentos y Utensilios	12.5	-	12.5	-	-	12.5
Materias Primas y Materiales de Producción y Comercialización	-	-	-	-	-	-
Materiales y Artículos de Construcción y de Reparación	15.3	14.7	0.6	0.3	0.3	0.3
Productos Químicos, Farmacéuticos y de Laboratorio	-	-	-	-	-	-
Combustibles, Lubricantes y Aditivos	127.5	9.0	118.5	60.9	60.9	57.6
Vestuario, Blancos, Prendas de Protección y Artículos Deportivos	15.9	7.2	8.7	8.1	8.1	0.6
Materiales y Suministros Para Seguridad	-	-	-	-	-	-
Herramientas, Refacciones y Accesorios Menores	35.9	32.8	3.1	2.1	2.1	1.0
Servicios Generales	1,668.3	12.0	1,656.3	1,384.0	1,303.8	272.3
Servicios Básicos	110.2	-	110.2	82.6	73.1	27.6
Servicios de Arrendamiento	467.1	9.6	476.7	456.1	456.1	20.6
Servicios Profesionales, Científicos, Técnicos y Otros Servicios	452.1	-	452.1	372.2	338.1	79.9
Servicios Financieros, Bancarios y Comerciales	72.7	2.5	75.2	57.5	57.5	17.7
Servicios de Instalación, Reparación, Mantenimiento y Conservación	194.5	7.3	187.2	151.7	143.0	35.5
Servicios de Comunicación Social y Publicidad	7.8	0.1	7.9	2.2	2.2	5.7
Servicios de Traslado y Viáticos	68.3	16.2	52.1	27.5	27.5	24.6
Servicios Oficiales	-	-	-	-	-	-
Otros Servicios Generales	295.6	0.7	294.9	234.2	206.3	60.7
Transferencias, Asignaciones, Subsidios y Otras Ayudas	-	-	-	-	-	-
Transferencias Internas y Asignaciones al Sector Público	-	-	-	-	-	-
Transferencias al Resto del Sector Público	-	-	-	-	-	-
Subsidios y Subvenciones	-	-	-	-	-	-
Ayudas Sociales	-	-	-	-	-	-
Pensiones y Jubilaciones	-	-	-	-	-	-
Transferencias a Fideicomisos, Mandatos y Otros Análogos	-	-	-	-	-	-
Transferencias a la Seguridad Social	-	-	-	-	-	-
Donativos	-	-	-	-	-	-
Transferencias al Exterior	-	-	-	-	-	-
Bienes Muebles, Inmuebles e Intangibles	-	85.0	85.0	78.8	78.8	6.2
Mobiliario y Equipo de Administración	-	55.0	55.0	51.9	51.9	3.1
Mobiliario y Equipo Educativo y Recreativo	-	-	-	-	-	-
Equipo e Instrumental Médico y de Laboratorio	-	-	-	-	-	-
Vehículos y Equipo de Transporte	-	30.0	30.0	26.9	26.9	3.1
Equipo de Defensa y Seguridad	-	-	-	-	-	-
Maquinaria, Otros Equipos y Herramientas	-	-	-	-	-	-
Activos Biológicos	-	-	-	-	-	-
Bienes Inmuebles	-	-	-	-	-	-
Activos Intangibles	-	-	-	-	-	-
Inversión Pública	-	-	-	-	-	-
Obra Pública en Bienes de Dominio Público	-	-	-	-	-	-
Obra Pública en Bienes Propios	-	-	-	-	-	-
Proyectos Productivos y Acciones de Fomento	-	-	-	-	-	-
Inversiones Financieras y Otras Provisiones	-	-	-	-	-	-
Inversiones Para el Fomento de Actividades Productivas	-	-	-	-	-	-
Acciones y Participaciones de Capital	-	-	-	-	-	-
Compra de Títulos y Valores	-	-	-	-	-	-
Concesión de Préstamos	-	-	-	-	-	-
Inversiones en Fideicomisos, Mandatos y Otros Análogos	-	-	-	-	-	-
Otras Inversiones Financieras	-	-	-	-	-	-
Provisiones para Contingencias y Otras Erogaciones Especiales	-	-	-	-	-	-
Participaciones y Aportaciones	-	-	-	-	-	-
Participaciones	-	-	-	-	-	-
Aportaciones	-	-	-	-	-	-
Convenios	-	-	-	-	-	-
Deuda Pública	-	161.6	161.6	161.6	161.6	-
Amortización de la Deuda Pública	-	-	-	-	-	-
Intereses de la Deuda Pública	-	-	-	-	-	-
Comisiones de la Deuda Pública	-	-	-	-	-	-
Gastos de la Deuda Pública	-	-	-	-	-	-
Costo por Coberturas	-	-	-	-	-	-
Apoyos Financieros	-	-	-	-	-	-
Adeudos de Ejercicios Fiscales Anteriores (Adefas)	-	161.6	161.6	161.6	161.6	-
Total del Gasto	11,488.6	161.6	11,650.2	9,326.3	9,246.1	2,323.9

Instituto de Fomento Minero y Estudios Geológicos del Estado de México
Estado Analítico del Ejercicio del Presupuesto de Egresos
Clasificación Económica (por Tipo de Gasto)
Del 1 de Enero al 31 de Diciembre de 2019
(Miles de Pesos)

Concepto	Egresos					Subejercicio
	Aprobado	Ampliaciones/ (Reducciones)	Modificado	Devengado	Pagado	
	1	2	3 = (1 + 2)	4	5	
Gasto Corriente	11,488.6	85.0	11,403.6	9,085.9	9,005.7	2,317.7
Gasto de Capital	-	85.0	85.0	78.8	78.8	6.2
Amortización de la Deuda y Disminución de Pasivos	-	161.6	161.6	161.6	161.6	-
Pensiones y Jubilaciones	-	-	-	-	-	-
Participaciones	-	-	-	-	-	-
Total del Gasto	11,488.6	161.6	11,650.2	9,326.3	9,246.1	2,323.9

Instituto de Fomento Minero y Estudios Geológicos del Estado de México
Estado Analítico del Ejercicio del Presupuesto de Egresos
Clasificación Administrativa
Del 1 de Enero al 31 de Diciembre de 2019
(Miles de Pesos)

Concepto	Egresos					Subejercicio
	Aprobado	Ampliaciones/ (Reducciones)	Modificado	Devengado	Pagado	
	1	2	3 = (1 + 2)	4	5	
Entidades Paraestatales y Fideicomisos No Empresariales y No Financieros	11,488.6	161.6	11,650.2	9,326.3	9,246.1	2,323.9
Instituciones Públicas de Seguridad Social	-	-	-	-	-	-
Entidades Paraestatales Empresariales No Financieras con Participación Estatal Mayoritaria	-	-	-	-	-	-
Entidades Paraestatales Empresariales Financieras Monetarias con Participación Estatal Mayoritaria	-	-	-	-	-	-
Entidades Paraestatales Empresariales Financieras No Monetarias con Participación Estatal Mayoritaria	-	-	-	-	-	-
Fideicomisos Financieros Públicos con Participación Estatal Mayoritaria	-	-	-	-	-	-
Total del Gasto	11,488.6	161.6	11,650.2	9,326.3	9,246.1	2,323.9

Instituto de Fomento Minero y Estudios Geológicos del Estado de México
Estado Analítico del Ejercicio del Presupuesto de Egresos
Clasificación Administrativa
Del 1 de Enero al 31 de Diciembre de 2019
(Miles de Pesos)

Concepto	Egresos					Subejercicio
	Aprobado	Ampliaciones/ (Reducciones)	Modificado	Devengado	Pagado	
	1	2	3 = (1 + 2)	4	5	
215C01000 Instituto de Fomento Minero y Estudios Geológicos del Estado de México	11,488.6	161.6	11,650.2	9,326.3	9,246.1	2,323.9
Total del Gasto	11,488.6	161.6	11,650.2	9,326.3	9,246.1	2,323.9

Instituto de Fomento Minero y Estudios Geológicos del Estado de México
Estado Analítico del Ejercicio del Presupuesto de Egresos
Clasificación Administrativa
Del 1 de Enero al 31 de Diciembre de 2019
(Miles de pesos)

Concepto	Egresos					Subejercicio 6 = (3 - 4)
	Aprobado	Ampliaciones/ (Reducciones)	Modificado	Devengado	Pagado	
	1	2	3 = (1 + 2)	4	5	
Poder Ejecutivo	11,488.6	161.6	11,650.2	9,326.3	9,246.1	2,323.9
Poder Legislativo	-	-	-	-	-	-
Poder Judicial	-	-	-	-	-	-
Órganos Autónomos	-	-	-	-	-	-
Total del Gasto	11,488.6	161.6	11,650.2	9,326.3	9,246.1	2,323.9

Instituto de Fomento Minero y Estudios Geológicos del Estado de México
Estado Analítico del Ejercicio del Presupuesto de Egresos
Clasificación Funcional (Finalidad y Función)
Del 1 de Enero al 31 de Diciembre de 2019
(Miles de Pesos)

Concepto	Egresos					Subejercicio 6 = (3 - 4)
	Aprobado	Ampliaciones/ (Reducciones)	Modificado	Devengado	Pagado	
	1	2	3 = (1 + 2)	4	5	
Gobierno	-	-	-	-	-	-
Legislación	-	-	-	-	-	-
Justicia	-	-	-	-	-	-
Coordinación de la Política de Gobierno	-	-	-	-	-	-
Relaciones Exteriores	-	-	-	-	-	-
Asuntos Financieros y Hacendarios	-	-	-	-	-	-
Seguridad Nacional	-	-	-	-	-	-
Asuntos de Orden Público y de Seguridad Interior	-	-	-	-	-	-
Otros Servicios Generales	-	-	-	-	-	-
Desarrollo Social	-	-	-	-	-	-
Protección Ambiental	-	-	-	-	-	-
Vivienda y Servicios a la Comunidad	-	-	-	-	-	-
Salud	-	-	-	-	-	-
Recreación, Cultura y Otras Manifestaciones Sociales	-	-	-	-	-	-
Educación	-	-	-	-	-	-
Protección Social	-	-	-	-	-	-
Otros Asuntos Sociales	-	-	-	-	-	-
Desarrollo Económico	11,488.6	-	11,488.6	9,164.7	9,084.5	2,323.9
Asuntos Económicos, Comerciales y Laborales en General	-	-	-	-	-	-
Agropecuaria, Silvicultura, Pesca y Caza	-	-	-	-	-	-
Combustibles y Energía	-	-	-	-	-	-
Minería, Manufacturas y Construcción	11,488.6	-	11,488.6	9,164.7	9,084.5	2,323.9
Transporte	-	-	-	-	-	-
Comunicaciones	-	-	-	-	-	-
Turismo	-	-	-	-	-	-
Ciencia, Tecnología e Innovación	-	-	-	-	-	-
Otras Industrias y Otros Asuntos Económicos	-	-	-	-	-	-
Otras no Clasificadas en Funciones Anteriores	-	161.6	161.6	161.6	161.6	-
Transacciones de la Deuda Pública / Costo Financiero de la Deuda	-	-	-	-	-	-
Transferencias, Participaciones y Aportaciones entre Diferentes Niveles y Órdenes de Gobierno	-	-	-	-	-	-
Saneamiento del Sistema Financiero	-	-	-	-	-	-
Adeudos de Ejercicios Fiscales Anteriores	-	161.6	161.6	161.6	161.6	-
Total del Gasto	11,488.6	161.6	11,650.2	9,326.3	9,246.1	2,323.9

Instituto de Fomento Minero y Estudios Geológicos del Estado de México
 Endeudamiento Neto
 Del 1 de Enero al 31 de Diciembre de 2019
 (Miles de Pesos)

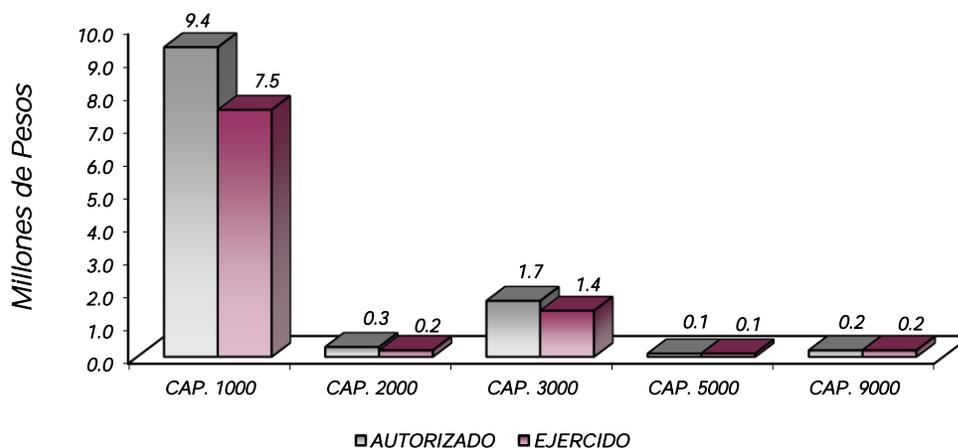
Identificación de Crédito o Instrumento	Contratación/Colocación	Amortización	Endeudamiento Neto
	A	B	C = A - B
Créditos Bancarios			
			-
			-
	N/A		-
			-
			-
Total Créditos Bancarios	-	-	-
Otros Instrumentos de Deuda			
			-
			-
			-
			-
			-
Total Otros Instrumentos de Deuda	-	-	-
TOTAL	-	-	-

Instituto de Fomento Minero y Estudios Geológicos del Estado de México
 Intereses de la Deuda
 Del 1 de Enero al 31 de Diciembre de 2019
 (Miles de Pesos)

Identificación de Crédito o Instrumento	Devengado	Pagado
Créditos Bancarios		
	N/A	
Total de Intereses de Créditos Bancarios	-	-
Otros Instrumentos de Deuda		
Total de Intereses de Otros Instrumentos de Deuda	-	-
TOTAL	-	-

Instituto de Fomento Minero y Estudios Geológicos del Estado de México
EGRESOS POR CAPÍTULO
(Miles de Pesos)

EGRESOS	PREVISTO	PRESUPUESTO 2019		TOTAL AUTORIZADO	EJERCIDO	VARIACIÓN	
		ASIGNACIONES Y/O AMPLIACIONES	REDUCCIONES Y/O DISMINUCIONES			IMPORTE	%
Servicios Personales	9,448.3	178.9	178.9	9,448.3	7,492.7	1,955.6	20.7
Materiales y Suministros	372.0	60.4	133.4	299.0	209.2	89.8	30.0
Servicios Generales	1,668.3	44.3	56.3	1,656.3	1,384.0	272.3	16.4
Bienes Muebles, Inmuebles e Intangibles		85.0		85.0	78.8	6.2	7.3
Deuda Pública		161.6		161.6	161.6		
T O T A L	11,488.6	530.2	368.6	11,650.2	9,326.3	2,323.9	19.9



NOTAS AL PRESUPUESTO DE EGRESOS

EGRESOS

El presupuesto autorizado inicial para el ejercicio fue por 11 millones 488.6 miles de pesos, así como ampliaciones y trasposos netos de más por 161.6 miles de pesos, con lo que se determinó un presupuesto modificado de 11 millones 650.2 miles de pesos, de los cuales se ejercieron 9 millones 326.3 miles de pesos, por lo que se obtuvo un subejercido de 2 millones 323.9 miles de pesos, lo cual representó el 19.9 por ciento respecto al monto autorizado.

SERVICIOS PERSONALES

El presupuesto autorizado para este capítulo fue por 9 millones 448.3 miles de pesos, de los cuales se ejercieron 7 millones 492.7 miles de pesos, por lo que obtuvo un subejercicio de 1 millón 955.6 miles de pesos, lo cual representó el 20.7 por ciento respecto al monto autorizado.

MATERIALES Y SUMINISTROS

Se autorizaron inicialmente para este capítulo 372 mil pesos, así como traspasos netos de menos por 73 mil pesos, determinando un presupuesto modificado de 299 mil pesos, de los cuales se ejercieron 209.2 miles de pesos, por lo que se obtuvo un subejercicio de 89.8 miles de pesos, lo cual representó el 30 por ciento respecto al monto autorizado.

SERVICIOS GENERALES

Se autorizaron inicialmente para este capítulo 1 millón 668.3 miles de pesos, así como traspasos netos de menos por 12 mil pesos, determinando un presupuesto modificado de 1 millón 656.3 miles de pesos, de los cuales se ejercieron 1 millón 384 mil pesos, por lo que se obtuvo un subejercicio de 272.3 miles de pesos, lo cual representó el 16.4 por ciento respecto al monto autorizado.

BIENES MUEBLES, INMUEBLES E INTANGIBLES

Se autorizó durante el ejercicio traspasos netos de más por 85 mil pesos, para la adquisición de estantería del área de archivo, una caseta de fibra de vidrio y dos bateas plásticas para el parque vehicular del IFOMEGEM, de los cuales se ejercieron 78.8 miles de pesos, por lo que se obtuvo un subejercicio de 6.2 miles de pesos, lo cual representó el 7.3 por ciento respecto al monto autorizado.

DEUDA PÚBLICA

Durante el ejercicio se autorizó una ampliación por 161.6 miles de pesos, para cubrir los pasivos derivados de erogaciones devengadas y pendientes de liquidar al cierre del ejercicio fiscal anterior, los cuales se ejercieron al 100 por ciento.

INFORMACIÓN PRESUPUESTAL						
Instituto de Fomento Minero y Estudios Geológicos del Estado de México						
EGRESOS POR OBJETO DEL GASTO						
(Miles de Pesos)						
CAPÍTULO Y OBJETO DEL GASTO	PRESUPUESTO 2019					
	PREVISTO	ASIGNACIONES Y/O AMPLIACIONES	REDUCCIONES Y/O DISMINUCIONES	TOTAL AUTORIZADO	EJERCIDO	VARIACIÓN
SERVICIOS PERSONALES	9,448.3	178.9	178.9	9,448.3	7,492.7	1,955.6
Sueldo Base	3,252.4	4.4	171.2	3,085.6	2,745.5	340.1
Sueldos y Salarios Compactados	578.1		.0	578.1	497.8	80.3
Compensación por Servicio Social	39.5	3.2	3.2	39.5	3.2	36.3
Prima por Años de Servicio	74.1	.5		74.6	66.4	8.2
Prima de Antigüedad		11.2		11.2	11.2	
Prima Vacacional	222.7	4.9		227.6	184.6	43.0
Aguinaldo	541.6			541.6	490.6	51.0
Compensación por Retabulación	317.3	.6		317.9	291.5	26.4
Gratificación	2,284.5	23.1	4.5	2,303.1	1,595.6	707.5
Estudios Superiores	9.5			9.5	7.2	2.3
Aportaciones de Servicio de Salud	607.2			607.2	462.6	144.6
Aportaciones al Sistema Solidario de Reparto	580.6			580.6	343.2	237.4
Aportaciones del Sistema de Capitalización Individual	58.4			58.4	51.2	7.2
Aportaciones para Financiar los Gastos Generales de Administración del ISSEMyM	71.2			71.2	40.5	30.7
Aportaciones para Riesgo de Trabajo	69.3	1.1		70.4	59.5	10.9
Seguros y Fianzas	28.2	9.6		37.8	19.1	18.7
Cuotas para Fondo de Retiro	49.5			49.5	34.8	14.7
Seguro de Separación Individualizado	191.8			191.8	165.5	26.3
Becas para hijos de trabajadores sindicalizados		.7		.7	.7	
Días Cívicos y Económicos	64.5			64.5	19.1	45.4
Día del Maestro y del Servidor Público	60.9			60.9	27.0	33.9
Otros Gastos Derivados de Convenio	155.1	64.8		219.9	153.0	66.9
Despensa	70.4	26.5		96.9	76.6	20.3
Reconocimiento a Servidores Públicos		10.1		10.1	10.2	-.1
Estimulos por Puntualidad y Asistencia	121.5	18.2		139.7	136.1	3.6
MATERIALES Y SUMINISTROS	372.0	60.4	133.4	299.0	209.2	89.8
Materiales y Útiles de Oficina	85.9	26.0	41.3	70.6	52.9	17.7
Enseres de Oficina	.3		.3			
Material Estadístico y Geográfico	1.0		1.0			
Materiales y Útiles para el Procesamiento en Equipos y Bienes Informáticos	75.0	33.7	23.7	85.0	84.9	.1
Material de Información	2.5		2.5			
Material para Identificación y Registro	.2		.2			
Productos Alimenticios para Personas	2.5			2.5		2.5
Utensilios para el Servicio de Alimentación	10.0			10.0		10.0
Material Eléctrico y Electrónico	9.8		9.4	.4	.3	.1
Materiales Complementarios	2.0		1.9	.1	.0	.1
Material de Señalización	3.5		3.4	.1	.0	.1
Combustibles, Lubricantes y Aditivos	127.5		9.0	118.5	60.9	57.6
Prendas de Seguridad y Protección Personal	15.9		7.2	8.7	8.1	.6
Refacciones, Accesorios y Herramientas	1.8		1.8			
Refacciones y Accesorios Menores de Edificios	.1		.1			
Refacciones y Accesorios para Equipo de Cómputo	2.1		2.1			
Refacciones y Accesorios Menores para Equipo de Transporte	30.9	.7	28.5	3.1	2.1	1.0
Artículos para la Extinción de Incendios	1.0		1.0			
SERVICIOS GENERALES	1,668.3	44.3	56.3	1,656.3	1,384.0	272.3
Servicio de Energía Eléctrica	40.6			40.6	29.7	10.9
Servicio de Agua	14.7			14.7	7.5	7.2
Servicio de Telefonía Convencional	54.9			54.9	45.4	9.5
Arrendamiento de Edificios y Locales	467.1	9.6		476.7	456.1	20.6
Asesorías Asociadas a Convenios o Acuerdos	40.0			40.0	37.9	2.1
Servicios de Apoyo Administrativo y Fotocopiado	20.1			20.1	15.4	4.7
Impresiones de Documentos Oficiales para la Prestación de Servicios Públicos, Identificación, Formatos Administrativos y Fiscal	24.3	8.2	8.2	24.3	9.1	15.2
Servicios de Impresión de Documentos Oficiales	20.0			20.0		20.0
Servicios de Vigilancia	347.7			347.7	309.8	37.9
Servicios Bancarios y Financieros	14.7		2.1	12.6	5.1	7.5
Seguros y Fianzas	58.0	3.4		61.4	51.2	10.2
Fletes y Maniobras	.0	1.2		1.2	1.2	
Reparación, Mantenimiento e Instalación de Mobiliario y Equipo de Oficina	2.5	1.7	3.2	1.0	.6	.4
Reparación, Instalación y Mantenimiento de Bienes Informáticos Microfilmación y Tecnologías	4.6	.0		4.6		4.6
Reparación y Mantenimiento de Vehículos Terrestres, Aéreos y Lacustres	67.4	15.5	21.3	61.6	44.9	16.7
Servicios de Lavandería, Limpieza e Higiene	120.0			120.0	106.2	13.8
Publicaciones Oficiales y de Información en General para Difusión	7.8	.1		7.9	2.2	5.7
Gastos de Traslado por Vía Terrestre	4.2		2.1	2.1	.2	1.9

CUENTA PÚBLICA DEL GOBIERNO, ORGANISMOS AUXILIARES Y AUTÓNOMOS DEL ESTADO DE MÉXICO 2019

CAPÍTULO Y OBJETO DEL GASTO	P R E S U P U E S T O			2 0 1 9		VARIACIÓN
	PREVISTO	ASIGNACIONES Y/O AMPLIACIONES	REDUCCIONES Y/O DISMINUCIONES	TOTAL AUTORIZADO	EJERCIDO	
Servicios Integrales de Traslado y Viáticos	21.6		4.6	17.0	4.9	12.1
Otros Servicios de Traslado y Hospedaje	42.5		9.5	33.0	22.4	10.6
Impuestos y derechos de exportación	2.7		1.1	1.6		1.6
Otros Impuestos y Derechos	21.5	.1	.7	20.9	15.7	5.2
Impuesto sobre Erogaciones por Remuneraciones al Trabajo Personal	238.4			238.4	196.1	42.3
Gastos de Servicios Menores	24.3	3.2	3.5	24.0	19.9	4.1
Cuotas y suscripciones	8.7	1.3		10.0	2.5	7.5
BIENES MUEBLES, INMUEBLES E INTANGIBLES		85.0	.0	85.0	78.8	6.2
Muebles, Excepto de Oficina y Estantería		55.0		55.0	52.0	3.0
Vehículos y Equipo de Transporte Terrestre		30.0		30.0	26.8	3.2
DEUDA PÚBLICA		161.6		161.6	161.6	
Por el Ejercicio Inmediato Anterior		161.6		161.6	161.6	
T O T A L	11,488.6	530.2	368.6	11,650.2	9,326.3	2,323.9

INFORMACIÓN PROGRAMÁTICA

Instituto de Fomento Minero y Estudios Geológicos del Estado de México
Gasto por Categoría Programática
Del 1 de Enero al 31 de Diciembre de 2019
(Miles de Pesos)

Concepto	Egresos					Subejercicio
	Aprobado	Ampliaciones/ (Reducciones)	Modificado	Devengado	Pagado	
	1	2	3=(1 + 2)	4	5	
Programas	11,488.6	-	11,488.6	9,164.7	9,084.5	2,323.9
Subsidios: Sector Social y Privado o Entidades Federativas y Municipios	-	-	-	-	-	-
Sujetos a Reglas de Operación			-			-
Otros Subsidios			-			-
Desempeño de las Funciones	11,488.6	-	11,488.6	9,164.7	9,084.5	2,323.9
Prestación de Servicios Públicos		-	-			-
Provisión de Bienes Públicos			-			-
Planeación, Seguimiento y Evaluación de Políticas Públicas			-			-
Promoción y Fomento	11,488.6		11,488.6	9,164.7	9,084.5	2,323.9
Regulación y Supervisión			-			-
Funciones de las Fuerzas Armadas (Únicamente Gobierno Federal)			-			-
Específicos			-			-
Proyectos de Inversión			-			-
Administrativos y de Apoyo	-	-	-	-	-	-
Apoyo al Proceso Presupuestario y para Mejorar la Eficiencia Institucional			-			-
Apoyo a la Función Pública y al Mejoramiento de la Gestión			-			-
Operaciones Ajenas			-			-
Compromisos	-	-	-	-	-	-
Obligaciones de Cumplimiento de Resolución Jurisdiccional			-			-
Desastres Naturales			-			-
Obligaciones	-	-	-	-	-	-
Pensiones y Jubilaciones			-			-
Aportaciones a la Seguridad Social			-			-
Aportaciones a Fondos de Estabilización			-			-
Aportaciones a Fondos de Inversión y Reestructura de Pensiones			-			-
Programa de Gasto Federalizado (Gobierno Federal)	-	-	-	-	-	-
Gasto Federalizado			-			-
Participaciones a Entidades Federativas y Municipios			-			-
Costo Financiero, Deuda o Apoyos a Deudores y Ahorradores de la Banca			-			-
Adeudos de Ejercicios Fiscales Anteriores		161.6	161.6	161.6	161.6	-
Total del Gasto	11,488.6	161.6	11,650.2	9,326.3	9,246.1	2,323.9

El Plan de Desarrollo del Estado de México 2017-2023, es un instrumento prospectivo con una visión hacia 2030. En él se concentran las bases para la elaboración de los programas sectoriales, especiales y regionales que delinearán de manera más puntual y detallada los pasos para el cumplimiento de los objetivos establecidos, así como los planes específicos de inversión que permitirán realizar la proyección de los recursos financieros. Este esfuerzo colectivo plasma los retos y desafíos de la agenda gubernamental con un profundo sentido de responsabilidad y con el compromiso de lograr un desarrollo democrático.

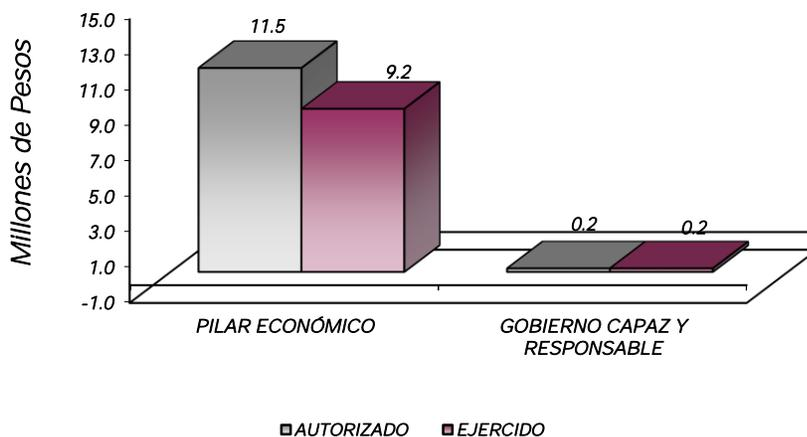
PILAR ECONÓMICO

Una de las prioridades del Gobierno del Estado de México es acelerar la transformación económica para consolidar la productividad y competitividad, propiciando condiciones que generen un desarrollo que permita transitar de una economía tradicional a una del conocimiento, mejorar la conectividad entre regiones y ciudades, para consolidarse como el centro logístico del país.

GOBIERNO CAPAZ Y RESPONSABLE

El reto de los gobiernos actuales versa sobre la eficacia en solucionar los problemas endémicos que aquejan a las sociedades modernas y uno de los mayores retos es hacerlo con apego al Estado de Derecho, ya que éste aporta las normas y los valores fundamentales que rigen la convivencia social, así como los derechos y obligaciones de los actores sociales y políticos.

Instituto de Fomento Minero y Estudios Geológicos del Estado de México Egresos por Pilar y/o Eje Transversal (Miles de Pesos)							
PILAR Y/O EJE TRANSVERSAL	P R E S U P U E S T O 2 0 1 9				VARIACIÓN		
	PREVISTO	ASIGNACIONES Y/O AMPLIACIONES	REDUCCIONES Y/O DISMINUCIONES	TOTAL AUTORIZADO	EJERCIDO	IMPORTE	%
Pilar Económico	11,488.6	368.6	368.6	11,488.6	9,164.7	2,323.9	20.2
Gobierno Capaz y Responsable		161.6		161.6	161.6		
T O T A L	11,488.6	530.2	368.6	11,650.2	9,326.3	2,323.9	19.9



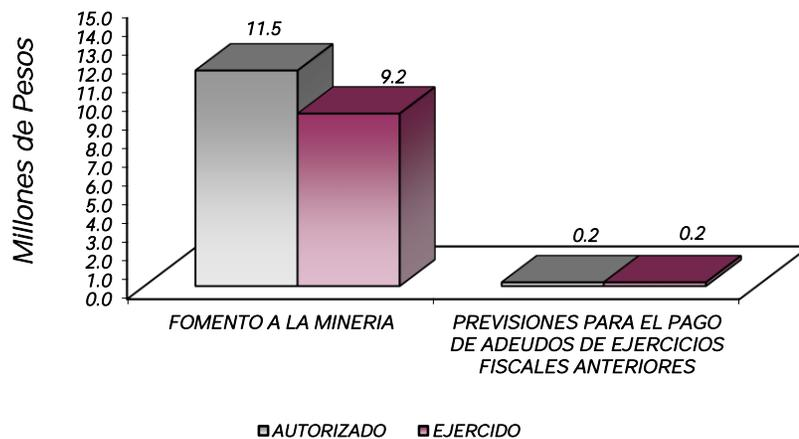
FINALIDAD

Desarrollo Económico

Los recursos para esta finalidad, representan las previsiones para las funciones Combustibles y Energía, Tecnología e Innovación entre otras, con lo que se fortalecerán las acciones para alcanzar las Metas Nacionales México Próspero y México con Responsabilidad Global.

Dentro de las actividades que realiza el Instituto están las de incrementar la participación del sector minero en la economía de la Entidad, así como vincular el mercado de sustancias minerales no metálicas del Estado, para detectar oportunidades de explotación de yacimientos minerales que cubran la demanda interna y externa, promover también la explotación racional de materiales pétreos y promover entre los municipios de la Entidad la detección, exploración y evaluación de los recursos minerales ubicados en su territorio, entre otras.

Instituto de Fomento Minero y Estudios Geológicos del Estado de México							
Egresos por Programa (Miles de Pesos)							
PROGRAMA	PRESUPUESTO 2019			TOTAL AUTORIZADO	EJERCIDO	VARIACIÓN	
	PREVISTO	ASIGNACIONES Y/O AMPLIACIONES	REDUCCIONES Y/O DISMINUCIONES			IMPORTE	%
Fomento a la Minería	11,488.6	368.6	368.6	11,488.6	9,164.7	2,323.9	20.2
Previsiones para el Pago de Adeudos de Ejercicios Fiscales Anteriores		161.6		161.6	161.6		
TOTAL	11,488.6	530.2	368.6	11,650.2	9,326.3	2,323.9	19.9



AVANCE OPERATIVO-PROGRAMÁTICO Y PRESUPUESTAL

DESARROLLO ECONÓMICO

03040101 FOMENTO A LA MINERÍA

030401010101 EXPLORACIÓN GEOLÓGICA DE RECURSOS MINERALES

Existe un importante potencial geológico minero en la entidad, cuyo aprovechamiento genera desarrollo económico y bienestar en regiones rurales.

Ciertos núcleos del sector social cuentan con un gran potencial de recursos minerales, cuyo aprovechamiento generaría importantes beneficios económicos y sociales en las regiones rurales de la Entidad.

Durante el ejercicio para el desarrollo de este proyecto se llevaron a cabo las siguientes acciones:

Elaborar Estudios Geológicos, Mineros y Ambientales

Durante el ejercicio 2019, se realizaron 8 estudios de 9 programados, alcanzando la meta en 88.9 por ciento, con el fin de realizar diagnósticos para la extracción de materiales pétreos, reconocimientos mineros de localidades mineralizadas, rehabilitación de zonas minadas, informes previos de impacto ambiental, estudios topográficos, estudios de deslizamiento de materiales, y deslinde de predios minados.

Los estudios realizados fueron:

- Informe de Cumplimiento de Condicionantes Ambientales, en la mina Campo Las Ánimas; para la explotación y proceso de materiales pétreos de arena, grava y tepetate; localizada en el municipio de Atlacomulco.
- Estudio Geológico Superficial y Estimación de Reservas, en el Banco San Juan, de la Inmobiliaria P.A.O.F., S.A. de C.V., municipio de Atizapán de Zaragoza.
- Análisis de Imágenes Satelitales para la Delimitación de Tajos de Materiales Pétreos en el Estado de México.
- Delimitación de áreas de gestión para manantiales de abastecimiento, en zonas rurales del estado de México a los vecinos de región de la mina La Guitarra, para establecer la potencial relación entre la explotación de la mina y la variación de los caudales y calidad del agua de los manantiales que abastecen las poblaciones cercanas. Se realizó en coordinación con el Instituto Interamericano de Tecnología y Ciencias del Agua de la Universidad Autónoma del estado de México.
- Informe de Cumplimiento de Condicionantes Ambientales, en la mina Marcial Rene; para la explotación y proceso de materiales pétreos de tezontle; localizada en el municipio de Axapusco.
- Estudio Geológico Superficial y Estimación de Reservas, en la mina Tehuehue, ubicada en el municipio de Texcoco.

- Reconocimiento del Territorio del Estado de México desde el enfoque de Deslizamiento de Masas.
- Estudio Geológico Ambiental de Factibilidad Inicial de Terrenos, para la reconstrucción de la Telesecundaria Diego Rivera, comunidad de Gama de la Paz, municipio de Zacualpan.

Brindar Asesoramiento Geológico

Se brindaron 581 asesorías en campo y oficina de las 587 programadas, beneficiándose a 754 personas, logrando la meta en un 99 por ciento, con una cobertura geográfica de 97 municipios, siendo esta actividad la más solicitada al IFOME GEM.

En ella se atienden asuntos relacionados con operación de minas, gestión minera en la apertura de minas, calidad de sustancias minerales, acceso a financiamiento ante instituciones de crédito, trámites para explotación de recursos minerales, visitas de campo a localidades mineras, consulta de información estadística de producción minera, atendiendo a inversionistas mineros, autoridades municipales y público en general.

030401010102 DIFUSIÓN Y FOMENTO A LA EXPLOTACIÓN DE MINAS METÁLICAS Y NO METÁLICAS

Los propietarios de las minas, consumidores, inversionistas mineros y empresas que ofrecen productos y servicios relacionados con la minería, requieren de convenios de trabajo conjunto, fondos de financiamiento, evaluación de proyectos, asistencias técnicas, visitas de inversionistas mineros, capacitación minera, promoción de proyectos y publicaciones oficiales, que los vincule y contenga la información básica de las minas activas que operan en la entidad.

En la Entidad existe un importante potencial geológico-minero, cuyo aprovechamiento generará desarrollo económico y bienestar en regiones rurales. Por lo tanto en este programa se contempló la promoción de proyectos mineros de inversión en la exploración y explotación, ante inversionistas nacionales y extranjeros, dando prioridades a proyectos que contengan sustancias con mayor demanda de consumo en la industria de la construcción, fundición y transformación.

De igual manera el programa pretendió promover la inversión en la minería social, principalmente en los minerales no metálicos, como una alternativa productiva que genere empleos y desarrollo económico regional en las comunidades rurales del Estado de México.

En la realización de este proyecto se destaca lo siguiente:

Brindar Cursos de Capacitación Geológica-Minera

En este programa se efectuaron 12 cursos de capacitación de los 13 programados, cumpliendo la meta en un 92.3 por ciento. La impartición y organización se realizan con el fin de que las empresas mineras sean competitivas, tengan una mejor operación, aprovechamiento racional de los recursos minerales y contar con materiales de calidad. La realización de los cursos fue en coordinación con el Fideicomiso de Fomento Minero (FIFOMI) de la Secretaría de Economía; dirigidos e impartidos a pequeños y medianos mineros del Estado, así como a la micro y pequeñas empresas que integran el desarrollo de la cadena productiva de los minerales metálicos y no metálicos. Los cursos organizados e impartidos, son los siguientes:

- Operación Básica de Maquinaria Pesada; participantes 14, en el municipio de Atizapán de Zaragoza, en coordinación con el Fideicomiso de Fomento Minero (FIFOMI) de la Secretaría de Economía, para la empresa Concretos Asfálticos Pirámide; productora de agregados pétreos.
- Operación Básica de Maquinaria Pesada; participantes 19, en el municipio de Lerma, en coordinación con el Fideicomiso de Fomento Minero (FIFOMI) de la Secretaría de Economía, para la empresa Pica Piedra; productora de agregados pétreos de arena, grava y tepetate.
- Procedimiento para la apertura de minas de minerales no metálicos, participantes 9; en el municipio de Tezoyuca; para servidores públicos de las direcciones de Ecología; Desarrollo Urbano; Agua Potable, Alcantarillado y Alumbrado; y Participación Ciudadana; del H. Ayuntamiento de Tezoyuca.
- Operación Básica de Maquinaria Pesada; participantes 23, en el municipio de Apaxco, en coordinación con el Fideicomiso de Fomento Minero (FIFOMI) de la Secretaría de Economía, para la empresa Unidad Socioeconómica Comunal Apaxco; productora de agregados pétreos de roca caliza.
- Aplicación y Manejo de Software del Atlas Geológico-Ambiental del Estado de México; participantes 21, en el municipio de Nopaltepec, para servidores públicos de la Dirección de Desarrollo Económico, Dirección de Ecología, Dirección de Protección Civil, y la Dirección de Desarrollo Urbano, Obras Públicas y Catastro.
- Aplicación y Manejo de Software del Atlas Geológico-Ambiental del Estado de México; participantes 16, en el municipio de Axapusco, para servidores públicos de la Dirección de Desarrollo Económico, Dirección de Ecología, Dirección de Protección Civil y Bomberos, la Dirección de Seguridad Pública, y la Dirección de Desarrollo Urbano, Obras Públicas y Catastro.
- Procedimiento para la apertura de minas de minerales no metálicos, participantes 12, en el municipio de Apaxco; para servidores públicos de las direcciones de Desarrollo Económico, Protección Civil, y mineros de la región de Apaxco.
- Operación Básica de Maquinaria Pesada; participantes 10, en el municipio de Naucalpan, en coordinación con el Fideicomiso de Fomento Minero (FIFOMI) de la Secretaría de Economía, para la empresa Industria Ejidal San Francisco Chimalpa; productora de agregados pétreos de arena, grava, y tepetate.
- Aplicación y Manejo de Software del Atlas Geológico-Ambiental del Estado de México; participantes 14, en el municipio de Tlalnepantla, para servidores públicos de la Dirección de Desarrollo Económico, Dirección de Ecología, Dirección de Protección Civil y Bomberos, la Dirección de Seguridad Pública, y la Dirección de Desarrollo Urbano, Obras Públicas y Catastro.
- Aplicación y Manejo de Software del Atlas Geológico-Ambiental del Estado de México; participantes nueve, en el municipio de Xonacatlán, para servidores públicos de la Dirección de Desarrollo Económico, Dirección de Ecología, Dirección de Protección Civil, y la Dirección de Desarrollo Urbano, Obras Públicas y Catastro.
- Aplicación y Manejo de Software del Atlas Geológico-Ambiental del Estado de México; participantes 10, en el municipio de Amanalco, para servidores públicos de la Dirección de Desarrollo Económico, Dirección de Ecología, Dirección de Protección Civil, y la Dirección de Desarrollo Urbano.

- Aplicación y Manejo de Software del Atlas Geológico-Ambiental del Estado de México; participantes 21, en el municipio de Otumba, para servidores públicos de la Dirección de Desarrollo Económico, Dirección de Ecología, Dirección de Protección Civil, Dirección de Desarrollo Urbano, Obras Públicas y Catastro, y Bomberos.

Elaborar el Anuario Estadístico de la Minería 2018, Edición 2019

La actividad proporciona información relevante en cifras que persiguen aportar el conocimiento detallado de la minería en el Estado y asegurar el suministro de datos estadísticos a empresas del ramo. El anuario proporciona con detalle información sobre volumen y valor de la producción, sustancias que se producen, empleos y minas instaladas por municipio tanto de minerales metálicos como no metálicos.

Su principal fin es promover la actividad minera del sector estatal, mostrando información estadística sobre la evolución del volumen y valor de la producción, sustancias minerales que se producen, empleos y minas instaladas por municipio.

Brindar Apoyo a Proyectos Mineros Promovidos y Promover los Proyectos de Inversión Minera

En la realización de esta meta, durante el ejercicio 2019, se captaron los 460 millones de pesos programados inversión minera en proyectos productivos del sector, alcanzando la meta al 100 por ciento, debido a que se concretaron proyectos de exploración y explotación, principalmente de minerales metálicos, de empresas en operación que realizaron proyectos de ampliaciones y modernización de sus plantas de beneficio. Así mismo la meta programada de 13 proyectos de explotación minera promovidos para su operación se cumplió al 100 por ciento.

Al respecto es importante considerar que las cifras de la inversión minera anual programada y la realización de los proyectos, se basa en información de las empresas mineras y que las variaciones tanto positivas como negativas en las inversiones que se realizan en el sector, están sujetas a condicionantes más inesperadas, que en otros sectores, dada la naturaleza del comportamiento natural de los recursos minerales; mercado internacional y situaciones propias de la ubicación de los proyectos, en sitios alejados de las zonas urbanas, así como lo referente a la obtención de licencias y permisos federales, estatales y municipales, entre otros factores.

Los proyectos mineros apoyados fueron:

- Minera Tizapa, S.A. de C.V.; ubicado en el municipio de Zacazonapan, exploración, explotación, proceso y beneficio de minerales metálicos (concentrados de minerales de plomo, zinc y cobre); manteniendo 777 empleos y generando 6 nuevos empleos; para la adquisición de maquinaria y equipo, y construcción y ampliación de la presa de jales y mina, y equipo de transporte; sumando un total de 408.8 millones de pesos.
- Minera El Porvenir de Zacualpan, S.A. de C.V.; ubicado en el municipio de Zacualpan, exploración, explotación, proceso y beneficio de minerales metálicos (concentrados de minerales de plomo, zinc y cobre); manteniendo 251 empleos y generando 15 nuevos empleos; para la adquisición de maquinaria y equipo de mina, sumando un total de 51.2 millones de pesos.
- Mina Tehuehue; ubicado en el municipio de Texcoco, explotación de materiales pétreos de arena, grava y tepetate; manteniendo 10 empleos.

- Unidad Socioeconómica Comunal Apaxco; ubicado en el municipio de Apaxco; explotación y proceso de materiales pétreos de roca caliza; manteniendo 52 empleos y generando cuatro nuevos empleos.
- Inmobiliaria P.A.O.F, S.A. de .C.V.; ubicado en el municipio de Atizapán de Zaragoza; explotación y proceso de materiales pétreos de roca basáltica.
- Mina Campo Las Animas; localizado en el municipio de Atlacomulco; explotación y proceso de materiales pétreos de arena y grava; generando 11 nuevos empleos.
- Remediación Río Sol, S.A. de C.V.; ubicado en el municipio de El Oro; instalación de una plata de flotación y proceso para la recuperación de oro, plata, y cobre.
- Venta de Cruz; localizado en el municipio de Nopaltepec; explotación y proceso de materiales pétreos de roca basáltica.
- Mina La Unión; ubicado en el municipio de Nopaltepec; explotación y proceso de materiales pétreos de roca basáltica.
- Ejido San Francisco Magú; ubicado en el municipio de Tepetzotlán; explotación y proceso de materiales pétreos de arena, grava, y tepetate.
- San Martín Obispo; ubicado en el municipio de Cuautitlán Izcalli; explotación y proceso de materiales pétreos de roca basáltica.
- El Fortín; ubicado en el municipio de Axapusco; explotación y proceso de materiales pétreos de tezontle.
- Mina La Pila, en el Municipio de Zinacantepec; aprovechamiento de arena y grava.

Elaborar la Carta de Recursos Minerales del Estado de México 2019

Se realizó la difusión de la cartografía de las minas metálicas y no metálicas del Estado, ofreciendo información útil de la localización geográfica y características geológico-mineras de las principales localidades mineras, constituyéndose como un documento de consulta y herramienta de apoyo para la toma de decisiones en proyectos de inversión minera.

La Carta de Recursos Minerales, es un instrumento de promoción e inversión para inversionistas locales, estatales, nacionales y extranjeros, contiene información del potencial de los recursos minerales existentes en la Entidad.

Elaborar el Directorio de Minas Activas 2019

La actividad cumple con el objetivo de integrar un directorio con la información básica de las minas activas de sustancias minerales metálicas y no metálicas instaladas en el Estado, que facilite la vinculación entre propietarios de minas, consumidores, inversionistas mineros y empresas que ofrecen productos y servicios relacionados con el sector.

Participar en Eventos Mineros, Congresos, Convenciones y Foros

Se asistió y participó a los 5 eventos mineros programados, cumpliendo la meta en un 100 por ciento. La participación en eventos mineros como lo son: congresos, convenciones y foros, tienen la finalidad principal de promover el potencial minero del Estado ante inversionistas mineros nacionales y extranjeros.

Los eventos mineros, en los que se asistió y participó son los siguientes:

- Foro Sectorial de Desarrollo Económico: Fondo Minero y Concesiones Mineras, organizado por La Secretaría de Economía, en la ciudad de México.
- Las Guías y Protocolos para una Minería Sustentable, como parte de la Política Minera Nacional; participando la Cámara Minera de México (CAMIMEX), la Asociación de Ingenieros de Minas, Metalurgistas y Geólogos de México, A.C. (AIMMGM), empresarios del sector minero, y Directores de Minería de los Gobiernos Estatales; organizado por Subsecretaría de Minería de la Secretaría de Economía; en la ciudad de México.
- Reunión Anual de La Asociación Nacional de Directores de Minería de la Estados de la República Mexicana (ANDM); celebrada en la ciudad de Acapulco, Gro.
- XXXIII Convención Internacional de Minería; organizada por la Asociación de Ingenieros de Minas, Metalurgistas y Geólogos de México, A.C. (AIMMGM); celebrada en la ciudad de Acapulco, Gro.
- Cuarta Sesión Extraordinaria del Comité de Desarrollo Comunitario y Minero de Temascaltepec; organizada por la empresa miera La Guitarra; celebrada en el Auditorio Municipal del H. Ayuntamiento de Temascaltepec.

030401010103 ESTUDIOS DE GEOLOGÍA AMBIENTAL

Se brindan orientaciones geológico-ambientales, en relación a la ubicación de terrenos para la construcción de rellenos sanitarios municipales y sanitarios, vertederos de residuos sólidos activos e inactivos, rehabilitación de terrenos minados e impactos ocasionas por la actividad minera.

Se otorga apoyo y atención necesaria a minas en operación en el Estado, mediante la elaboración de estudios geológicos, para determinar las actividades de regulación de impactos ambientales derivados de la explotación de yacimientos minerales.

Se ofrecen asesorías en materia geológica ambiental, a organismos de los gobiernos federal, estatal y municipal, industrias y a diversos sectores de la población.

Para el desarrollo del proyecto se realizó lo siguiente:

Brindar Asesoría Geológico Ambiental a la Ciudadanía

Se efectuaron las 92 asesorías programadas, cumpliendo la meta al 100 por ciento. Proporcionando asistencia en la Actualización del Código para la Biodiversidad del Estado de México; Visitas de Verificación Administrativa de la Dirección General de Ordenamiento e Impacto Ambiental; Sesiones ordinarias del Consejo Consultivo

Estatad de Energía y Cambio Climático (IEECC); y Programa de Ordenamiento Ecológico y Territorial del Estado de México (POETEM); Contaminación de corrientes superficiales de agua y manantiales por la explotación de minerales metálicos; Visitas de Verificación Administrativa de la Dirección General de Ordenamiento e Impacto Ambiental; Autorizaciones y prórrogas en materia de impacto ambiental; Riesgos por rocas de grandes dimensiones en zonas habitables; Ubicación de Minas Activas en el Área de Protección de Flora y Fauna Nevado de Toluca; Lineamientos para la Mitigación y Compensación de Minas a Cielo Abierto; Riesgos por rocas de grandes dimensiones en zonas habitables; Atlas Geológico Ambiental del Estado de México; Autorizaciones; Cartografía digital de la Unidades de Gestión Ambiental; Informes Previos de Impacto Ambiental; Sesiones Ordinarias del Comités de Ordenamiento Ecológico Locales; Tiraderos de residuos sólidos domésticos; Programas de Rehabilitación y de Reforestación de minas; Premio Mexiquense a la Excelencia Empresarial en la categoría de Protección y Mejoramiento al Ambiente; Primer Simposio Internacional de Cambio Climático del Estado de México, organizado por el Instituto Estatal de Energía y Cambio Climático (IEECC); Reunión con el Instituto Interamericano de Tecnología y Ciencias del Agua; Contingencia Ambiental; Recolección y Tratamiento de Residuos Peligrosos; Manejo Integral del Agua de la Cuenca Alta del Río Lerma; Mesas de Trabajo del Programa de Manejo del Parque Estatal Picacho de Oro y Plata Norma Minera Estatal; Estudios Hidrogeológicos; Muestreo en Manantiales y Depósitos de Agua; y Dictámenes Únicos de Factibilidad.

Promover la Regulación de Minas

Se apoyaron 12 minas programadas en la regularización de sus operaciones mineras, cumpliendo la meta al 100 por ciento, con la finalidad de Incentivar las operaciones mineras regularizadas en materia de impacto ambiental en áreas naturales protegidas, evitando el cierre de minas y pérdidas de empleo, principalmente en minas del sector social.

Las minas, en las que se apoyó en la regularización de sus operaciones mineras, son los siguientes:

- Mina Ramírez, ubicada en el municipio de Rayón.
- Mina Venta de Cruz, ubicada en el municipio de Nopaltepec.
- Mina San Pablo, ubicada en el municipio de Acolman.
- Mina San Pedro, localizada en el municipio de Temascaltepec.
- Mina La Unión, localizada en el municipio de Nopaltepec.
- Mina La Tehuehue, localizada en el municipio de Texcoco.
- Mina Campo Las Animas, localizada en el municipio de Atlacomulco.
- Mina Ejido San Francisco Magú, ubicada en el municipio de Nicolás Romero.
- Mina Ejido San Martín Obispo, localizada en el municipio de Cuautitlán Izcalli.
- Mina Rene Marcial, localizada en el municipio de Axapusco.
- Unidad Socioeconómica Comunal Apaxco (USECA), localizada en el municipio de Apaxco.
- Mina El Fortín, localizada en el municipio de Axapusco.

Instituto de Fomento Minero y Estudios Geológicos del Estado de México													
Avance Operativo - Programático y Presupuestal													
Enero - Diciembre de 2019													
										M E T A S		PRESUPUESTO 2019	
												(Miles de Pesos)	
FIN	FUN	SF	PP	SP	Pr	DESCRIPCIÓN	UNIDAD DE MEDIDA	PROGRAMADO	ALCANZADO	AVANCE %	AUTORIZADO ANUAL	EJERCIDO	%
PILAR ECONÓMICO													
FOMENTO A LA MINERÍA													
03	04	01	01	01	01	EXPLORACIÓN GEOLÓGICA DE RECURSOS MINERALES					4,067.2	3,260.5	80.2
						Elaborar Estudios Geológicos, Mineros y Ambientales	Estudio	9	8	88.9			
						Brindar Asesoramiento Geológico	Asesoría	587	581	99.0			
03	04	01	01	01	02	DIFUSIÓN Y FOMENTO A LA EXPLOTACIÓN DE MINAS METÁLICAS Y NO METÁLICAS					4,906.6	3,871.6	78.9
						Brindar Cursos de Capacitación Geológica-Minera	Curso	13	12	92.3			
						Elaborar el Anuario Estadístico de la Minería 2018, Edición 2019	Documento	1	1	100.0			
						Brindar Apoyo a Proyectos Mineros Promovidos	Proyecto	13	13	100.0			
						Promover los Proyectos de Inversión Minera	Millones de Pesos	460	460	100.0			
						Elaborar la Carta de Recursos Minerales del Estado de México 2019	Carta Geográfica	1	1	100.0			
						Elaborar el Directorio de Minas Activas 2019	Directorio	1	1	100.0			
						Participar en Eventos Mineros, Congresos, Convenciones y Foros	Evento	5	5	100.0			
03	04	01	01	01	03	ESTUDIOS DE GEOLOGÍA AMBIENTAL					2,514.8	2,032.6	80.8
						Brindar Asesoría Geológica Ambiental a la Ciudadanía	Asesoría	92	92	100.0			
						Promover la Regulación de Minas	Mina	12	12	100.0			
04	04	01	01	01	01	PASIVOS DERIVADOS DE EROGACIONES DEVENGADAS Y PENDIENTES DE EJERCICIOS ANTERIORES					161.6	161.6	100.0
						Registro de Pagos de Adeudos de Ejercicios Fiscales Anteriores	Documento	1	1	100			
T O T A L											11,650.2	9,326.3	80.1
											-----	-----	

ANEXOS ESTABLECIDOS EN DIFERENTES ORDENAMIENTOS

Relación de Bienes Inmuebles que Componen el Patrimonio
Cuenta Pública 2019
(Miles de Pesos)

Ente Público: Instituto de Fomento Minero y Estudios Geológicos del Estado de México

Código	Descripción de Bienes Inmuebles	* Valor en Libros
	N/A	
	TOTAL	.0

Relación de Bienes Muebles que Componen el Patrimonio
Cuenta Pública 2019
(Miles de Pesos)

Ente Público: Instituto de Fomento Minero y Estudios Geológicos del Estado de México

Código	Descripción de Bienes Muebles	Valor en Libros
	Mobiliario y Equipo de Administración	1,038.7
	Vehículos y Equipo de Transporte	1,535.5
	T O T A L	2,574.2

Instituto de Fomento Minero y Estudios Geológicos del Estado de México
 Cuenta Pública 2019
 Relación de Cuentas Bancarias Productivas Específicas

Fondo, Programa o Convenio	Datos de la Cuenta Bancaria	
	Institución Bancaria	Número de Cuentas *
Gasto Corriente	Banco Mercantil del Norte S.A.	130

FORMATOS PARA EL CUMPLIMIENTO DE LA
LEY DE DISCIPLINA FINANCIERA DE LAS
ENTIDADES FEDERATIVAS Y LOS MUNICIPIOS

Instituto de Fomento Minero y Estudios Geológicos del Estado de México Estado de Situación Financiera Detallado - LDF Al 31 de Diciembre de 2019 y 2018 (Cifras en Miles de Pesos)					
Concepto	2019	2018	Concepto	2019	2018
ACTIVO			PASIVO		
Activo Circulante			Pasivo Circulante		
a. Efectivo y Equivalentes (a=a1+a2+a3+a4+a5+a6+a7)	2,562.3	2,043.5	a. Cuentas por Pagar a Corto Plazo (a=a1+a2+a3+a4+a5+a6+a7+a8+a9)	234.7	161.6
a1) Efectivo	0.0	0.0	a1) Servicios Personales por Pagar a Corto Plazo	0.0	0.0
a2) Bancos/Tesorería	2,562.3	2,043.5	a2) Proveedores por Pagar a Corto Plazo	0.0	0.0
a3) Bancos/Dependencias y Otros	0.0	0.0	a3) Contratistas por Obras Públicas por Pagar a Corto Plazo	0.0	0.0
a4) Inversiones Temporales (Hasta 3 Meses)	0.0	0.0	a4) Participaciones y Aportaciones por Pagar a Corto Plazo	0.0	0.0
a5) Fondos con Afectación Específica	0.0	0.0	a5) Transferencias Otorgadas por Pagar a Corto Plazo	0.0	0.0
a6) Depósitos de Fondos de Terceros en Garantía y/o Administración	0.0	0.0	a6) Intereses, Comisiones y Otros Gastos de la Deuda Pública por Pagar a Corto Plazo	0.0	0.0
a7) Otros Efectivos y Equivalentes	0.0	0.0	a7) Retenciones y Contribuciones por Pagar a Corto Plazo	234.7	125.1
b. Derechos a Recibir Efectivo o Equivalentes (b=b1+b2+b3+b4+b5+b6+b7)	48.1	623.8	a8) Devoluciones de la Ley de Ingresos por Pagar a Corto Plazo	0.0	0.0
b1) Inversiones Financieras de Corto Plazo	0.0	0.0	a9) Otras Cuentas por Pagar a Corto Plazo	0.0	36.5
b2) Cuentas por Cobrar a Corto Plazo	0.0	575.8	b. Documentos por Pagar a Corto Plazo (b=b1+b2+b3)	0.0	0.0
b3) Deudores Diversos por Cobrar a Corto Plazo	48.1	48.0	b1) Documentos Comerciales por Pagar a Corto Plazo	0.0	0.0
b4) Ingresos por Recuperar a Corto Plazo	0.0	0.0	b2) Documentos con Contratistas por Obras Públicas por Pagar a Corto Plazo	0.0	0.0
b5) Deudores por Anticipos de la Tesorería a Corto Plazo	0.0	0.0	b3) Otros Documentos por Pagar a Corto Plazo	0.0	0.0
b6) Préstamos Otorgados a Corto Plazo	0.0	0.0	c. Porción a Corto Plazo de la Deuda Pública a Largo Plazo (c=c1+c2)	0.0	0.0
b7) Otros Derechos a Recibir Efectivo o Equivalentes a Corto Plazo	0.0	0.0	c1) Porción a Corto Plazo de la Deuda Pública	0.0	0.0
c. Derechos a Recibir Bienes o Servicios (c=c1+c2+c3+c4+c5)	0.0	0.0	c2) Porción a Corto Plazo de Arrendamiento Financiero	0.0	0.0
c1) Anticipo a Proveedores por Adquisición de Bienes y Prestación de Servicios a Corto Plazo	0.0	0.0	d. Títulos y Valores a Corto Plazo	0.0	0.0
c2) Anticipo a Proveedores por Adquisición de Bienes Inmuebles y Muebles a Corto Plazo	0.0	0.0	e. Pasivos Diferidos a Corto Plazo (e=e1+e2+e3)	0.0	0.0
c3) Anticipo a Proveedores por Adquisición de Bienes Intangibles a Corto Plazo	0.0	0.0	e1) Ingresos Cobrados por Adelantado a Corto Plazo	0.0	0.0
c4) Anticipo a Contratistas por Obras Públicas a Corto Plazo	0.0	0.0	e2) Intereses Cobrados por Adelantado a Corto Plazo	0.0	0.0
c5) Otros Derechos a Recibir Bienes o Servicios a Corto Plazo	0.0	0.0	e3) Otros Pasivos Diferidos a Corto Plazo	0.0	0.0
d. Inventarios (d=d1+d2+d3+d4+d5)	0.0	0.0	f. Fondos y Bienes de Terceros en Garantía y/o Administración a Corto Plazo (f=f1+f2+f3+f4+f5+f6)	0.0	0.0
d1) Inventario de Mercancías para Venta	0.0	0.0	f1) Fondos en Garantía a Corto Plazo	0.0	0.0
d2) Inventario de Mercancías Terminadas	0.0	0.0	f2) Fondos en Administración a Corto Plazo	0.0	0.0
d3) Inventario de Mercancías en Proceso de Elaboración	0.0	0.0	f3) Fondos Contingentes a Corto Plazo	0.0	0.0
d4) Inventario de Materias Primas, Materiales y Suministros para Producción	0.0	0.0	f4) Fondos de Fideicomisos, Mandatos y Contratos Análogos a Corto Plazo	0.0	0.0
d5) Bienes en Tránsito	0.0	0.0	f5) Otros Fondos de Terceros en Garantía y/o Administración a Corto Plazo	0.0	0.0
e. Almacenes	0.0	0.0	f6) Valores y Bienes en Garantía a Corto Plazo	0.0	0.0
f. Estimación por Pérdida o Deterioro de Activos Circulantes (f=f1+f2)	0.0	0.0	g. Provisiones a Corto Plazo (g=g1+g2+g3)	0.0	0.0
f1) Estimaciones para Cuentas Incobrables por Derechos a Recibir Efectivo o Equivalentes	0.0	0.0	g1) Provisión para Demandas y Juicios a Corto Plazo	0.0	0.0
f2) Estimación por Deterioro de Inventarios	0.0	0.0	g2) Provisión para Contingencias a Corto Plazo	0.0	0.0
g. Otros Activos Circulantes (g=g1+g2+g3+g4)	0.0	0.0	g3) Otras Provisiones a Corto Plazo	0.0	0.0
g1) Valores en Garantía	0.0	0.0	h. Otros Pasivos a Corto Plazo (h=h1+h2+h3)	0.0	0.0
g2) Bienes en Garantía (Excluye Depósitos de Fondos)	0.0	0.0	h1) Ingresos por Clasificar	0.0	0.0
g3) Bienes Derivados de Embargos, Decomisos, Aseguramientos y Dación en Pago	0.0	0.0	h2) Recaudación por Participar	0.0	0.0
g4) Adquisición con Fondos de Terceros	0.0	0.0	h3) Otros Pasivos Circulantes	0.0	0.0
IA. Total de Activos Circulantes (IA = a + b + c + d + e + f + g)	2,610.4	2,667.3	IIA. Total de Pasivos Circulantes (IIA = a + b + c + d + e + f + g + h)	234.7	161.6
Activo No Circulante			Pasivo No Circulante		
a. Inversiones Financieras a Largo Plazo	0.0	0.0	a. Cuentas por Pagar a Largo Plazo	0.0	0.0
b. Derechos a Recibir Efectivo o Equivalentes a Largo Plazo	0.0	0.0	b. Documentos por Pagar a Largo Plazo	0.0	0.0
c. Bienes Inmuebles, Infraestructura y Construcciones en Proceso	0.0	0.0	c. Deuda Pública a Largo Plazo	0.0	0.0
d. Bienes Muebles	2,574.2	2,559.1	d. Pasivos Diferidos a Largo Plazo	0.0	0.0
e. Activos Intangibles	0.0	0.0	e. Fondos y Bienes de Terceros en Garantía y/o en Administración a Largo Plazo	0.0	0.0
f. Depreciación, Deterioro y Amortización Acumulada de Bienes	-1,415.2	-1,248.3	f. Provisiones a Largo Plazo	0.0	0.0
g. Activos Diferidos	12.7	3.7	II. Total de Pasivos No Circulantes (II = a + b + c + d + e + f)	0.0	0.0
h. Estimación por Pérdida o Deterioro de Activos no Circulantes	0.0	0.0	II. Total del Pasivo (II = IIA + II)	234.7	161.6
i. Otros Activos no Circulantes	0.0	0.0	HACIENDA PÚBLICA/PATRIMONIO		
IB. Total de Activos No Circulantes (IB = a + b + c + d + e + f + g + h + i)	1,171.7	1,314.5	IIIA. Hacienda Pública/Patrimonio Contribuido (IIIA = a + b + c)	0.0	0.0
I. Total del Activo (I = IA + IB)	3,782.1	3,981.8	a. Aportaciones	0.0	0.0
			b. Donaciones de Capital	0.0	0.0
			c. Actualización de la Hacienda Pública/Patrimonio	0.0	0.0
			IIIB. Hacienda Pública/Patrimonio Generado (IIIB = a + b + c + d + e)	3,547.4	3,820.2
			a. Resultados del Ejercicio (Ahorro/ Desahorro)	1,372.3	1,394.3
			b. Resultados de Ejercicios Anteriores	2,170.8	2,421.6
			c. Revalúos	4.3	4.3
			d. Reservas	0.0	0.0
			e. Rectificaciones de Resultados de Ejercicios Anteriores	0.0	0.0
			IIIC. Exceso o Insuficiencia en la Actualización de la Hacienda Pública/Patrimonio (IIIC = a + b)	0.0	0.0
			a. Resultado por Posición Monetaria	0.0	0.0
			b. Resultado por Tenencia de Activos no Monetarios	0.0	0.0
			III. Total Hacienda Pública/Patrimonio (III = IIIA + IIIB + IIIC)	3,547.4	3,820.2
			IV. Total del Pasivo y Hacienda Pública/Patrimonio (IV = II + III)	3,782.1	3,981.8

Instituto de Fomento Minero y Estudios Geológicos del Estado de México Informe Analítico de la Deuda Pública y Otros Pasivos - LDF Al 31 de Diciembre de 2018 y 2019							
Denominación de la Deuda Pública y Otros Pasivos (c)	Saldo al 31 de Diciembre de 2018 (d)	Disposiciones del Período (e)	Amortizaciones del Período (f)	Revaluaciones, Reclassificaciones y Otros Ajustes (g)	Saldo Final del Período (h) h=d+e-f+g	Pago de Intereses del Período (i)	Pago de Comisiones y demás Costos Asociados Durante el Período (j)
1. Deuda Pública (1=A+B)	0.0	0.0	0.0	0.0	0.0		
A. Corto Plazo (A=a1+a2+a3)	0.0	0.0	0.0	0.0	0.0		
a1) Instituciones de Crédito							
a2) Títulos y Valores							
a3) Arrendamientos Financieros							
B. Largo Plazo (B=b1+b2+b3)	0.0	0.0	0.0	0.0	0.0		
b1) Instituciones de Crédito							
b2) Títulos y Valores							
b3) Arrendamientos Financieros							
2. Otros Pasivos	161.6				234.7		
3. Total de la Deuda Pública y Otros Pasivos (3=1+2)	161.6	0.0	0.0	0.0	234.7		
4. Deuda Contingente 1 (Informativo)	0.0	0.0	0.0	0.0	0.0		
A. Deuda Contingente 1							
B. Deuda Contingente 2							
C. Deuda Contingente XX							
5. Valor de Instrumentos Bono Cupón Cero 2 (Informativo)	0.0	0.0	0.0	0.0	0.0		
A. Instrumento Bono Cupón Cero 1							
B. Instrumento Bono Cupón Cero 2							
C. Instrumento Bono Cupón Cero XX							

1 Se refiere a cualquier Financiamiento sin fuente o garantía de pago definida, que sea asumida de manera solidaria o subsidiaria por las Entidades Federativas con sus Municipios, organismos descentralizados y empresas de participación estatal mayoritaria y fideicomisos, locales o municipales, y por los Municipios con sus respectivos organismos descentralizados y empresas de participación municipal mayoritaria.

2 Se refiere al valor del Bono Cupón Cero que respalda el pago de los créditos asociados al mismo (Activo).

Obligaciones a Corto Plazo (k)	Monto Contratado (l)	Plazo Pactado (m)	Tasa de Interés (n)	Comisiones y Costos Relacionados (o)	Tasa Efectiva (p)
6. Obligaciones a Corto Plazo (Informativo)					
A. Crédito 1					
B. Crédito 2					
C. Crédito XX					

Instituto de Fomento Minero y Estudios Geológicos del Estado de México Informe Analítico de Obligaciones Diferentes de Financiamientos Al 31 de Diciembre de 2019 (Miles de Pesos)										
Denominación de las Obligaciones Diferentes de Financiamiento (c)	Fecha del Contrato (d)	Fecha de Inicio de Operación del Proyecto (e)	Fecha de Vencimiento (f)	Monto de la Inversión Pactado (g)	Plazo Pactado (h)	Monto Promedio Mensual del Pago de la Contraprestación (i)	Monto Promedio Mensual del Pago de la Contraprestación Correspondiente al Pago de Inversión (j)	Monto Pagado de la Inversión al XX de XXXX de 20XX (k)	Monto Pagado de la Inversión Actualizado al XX de XXXX de 20XX (l)	Saldo Pendiente por Pagar de la Inversión al XX de XXXX de 20XX (m = g - l)
A. Asociaciones Público Privadas (APP's) (A=a+b+c+d)	0.0	0.0	0.0	0.0	0.0	0.0	0.0	0.0	0.0	0.0
a) APP 1										
b) APP 2										
c) APP 3										
d) APP XX										
B. Otros Instrumentos (B=a+b+c+d)	0.0	0.0	0.0	0.0	0.0	0.0	0.0	0.0	0.0	0.0
a) Otro Instrumento 1										
b) Otro Instrumento 2										
c) Otro Instrumento 3										
d) Otro Instrumento XX										
C. Total de Obligaciones Diferentes de Financiamiento (C=A+B)	0.0	0.0	0.0	0.0	0.0	0.0	0.0	0.0	0.0	0.0

Instituto de Fomento Minero y Estudios Geológicos del Estado de México
Balance Presupuestario
Del 1 de Enero al 31 de Diciembre de 2019
(Miles de Pesos)

Concepto	Estimado / Aprobado	Devengado	Recaudado / Pagado
A. Ingresos Totales (A = A1+A2+A3)	11,488.6	10,863.5	10,863.5
A1. Ingresos de Libre Disposición	11,488.6	10,628.8	10,628.8
A2. Transferencias Federales Etiquetadas	0.0	0.0	0.0
A3. Financiamiento Neto	0.0	234.7	234.7
B. Egresos Presupuestarios¹ (B = B1+B2)	11,488.6	9,326.3	9,246.1
B1. Gasto No Etiquetado (sin incluir Amortización de la Deuda Pública)	11,488.6	9,326.3	9,246.1
B2. Gasto Etiquetado (sin incluir Amortización de la Deuda Pública)	0.0	0.0	0.0
C. Remanentes del Ejercicio Anterior (C = C1 + C2)	0.0	0.0	0.0
C1. Remanentes de Ingresos de Libre Disposición Aplicados en el Periodo	0.0	0.0	0.0
C2. Remanentes de Transferencias Federales Etiquetadas Aplicados en el Periodo	0.0	0.0	0.0
I. Balance Presupuestario (I = A - B + C)	0.0	1,537.2	1,617.4
II. Balance Presupuestario sin Financiamiento Neto (II = I - A3)	0.0	1,302.5	1,382.7
III. Balance Presupuestario sin Financiamiento Neto y sin Remanentes del Ejercicio Anterior (III= II - C)	0.0	1,302.5	1,382.7

Concepto	Aprobado	Devengado	Pagado
E. Intereses, Comisiones y Gastos de la Deuda (E = E1+E2)	0.0	0.0	0.0
E1. Intereses, Comisiones y Gastos de la Deuda con Gasto No Etiquetado	0.0	0.0	0.0
E2. Intereses, Comisiones y Gastos de la Deuda con Gasto Etiquetado	0.0	0.0	0.0
IV. Balance Primario (IV = III + E)	0.0	1,302.5	1,382.7

Concepto	Estimado/ Aprobado	Devengado	Recaudado / Pagado
F. Financiamiento (F = F1 + F2)	0.0	0.0	0.0
F1. Financiamiento con Fuente de Pago de Ingresos de Libre Disposición	0.0	0.0	0.0
F2. Financiamiento con Fuente de Pago de Transferencias Federales Etiquetadas	0.0	0.0	0.0
G. Amortización de la Deuda (G = G1 + G2)	0.0	0.0	0.0
G1. Amortización de la Deuda Pública con Gasto No Etiquetado	0.0	0.0	0.0
G2. Amortización de la Deuda Pública con Gasto Etiquetado	0.0	0.0	0.0
A3. Financiamiento Neto (A3 = F - G)	0.0	0.0	0.0

Concepto	Estimado/ Aprobado	Devengado	Recaudado / Pagado
A1. Ingresos de Libre Disposición	11,488.6	10,628.8	10,628.8
A3.1 Financiamiento Neto con Fuente de Pago de Ingresos de Libre Disposición (A3.1 = F1 - G1)	0.0	234.7	234.7
F1. Financiamiento con Fuente de Pago de Ingresos de Libre Disposición	0.0	234.7	234.7
G1. Amortización de la Deuda Pública con Gasto No Etiquetado	0.0	0.0	0.0
B1. Gasto No Etiquetado (sin incluir Amortización de la Deuda Pública)	11,488.6	9,326.3	9,246.1
C1. Remanentes de Ingresos de Libre Disposición Aplicados en el Periodo	0.0	0.0	0.0
V. Balance Presupuestario de Recursos Disponibles (V = A1 + A3.1 - B1 + C1)	0.0	1,537.2	1,617.4
VI. Balance Presupuestario de Recursos Disponibles sin Financiamiento Neto (VI = V - A3.1)	0.0	1,302.5	1,382.7

Concepto	Estimado/ Aprobado	Devengado	Recaudado / Pagado
A2. Transferencias Federales Etiquetadas	0.0	0.0	0.0
A3.2 Financiamiento Neto con Fuente de Pago de Transferencias Federales Etiquetadas (A3.2 = F2 - G2)	0.0	0.0	0.0
F2. Financiamiento con Fuente de Pago de Transferencias Federales Etiquetadas	0.0	0.0	0.0
G2. Amortización de la Deuda Pública con Gasto Etiquetado	0.0	0.0	0.0
B2. Gasto Etiquetado (sin incluir Amortización de la Deuda Pública)	0.0	0.0	0.0
C2. Remanentes de Transferencias Federales Etiquetadas Aplicados en el Periodo	0.0	0.0	0.0
VII. Balance Presupuestario de Recursos Etiquetados (VII = A2 + A3.2 - B2 + C2)	0.0	0.0	0.0
VIII. Balance Presupuestario de Recursos Etiquetados sin Financiamiento Neto (VIII = VII - A3.2)	0.0	0.0	0.0

Instituto de Fomento Minero y Estudios Geológicos del Estado de México Estado Analítico de Ingresos Detallado - LDF Del 1 de Enero al 31 de Diciembre de 2019 (Miles de Pesos)						
Concepto	Ingreso					Diferencia
	Estimado	Ampliaciones/ (Reducciones)	Modificado	Devengado	Recaudado	
Ingresos de Libre Disposición			0.0			0.0
A. Impuestos			0.0			0.0
B. Cuotas y Aportaciones de Seguridad Social			0.0			0.0
C. Contribuciones de Mejoras			0.0			0.0
D. Derechos			0.0			0.0
E. Productos			0.0			0.0
F. Aprovechamientos			0.0			0.0
G. Ingresos por Ventas de Bienes y Servicios			0.0			0.0
H. Participaciones (H=h1+h2+h3+h4+h5+h6+h7+h8+h9+h10+h11)	0.0	0.0	0.0	0.0	0.0	0.0
h1) Fondo General de Participaciones			0.0			0.0
h2) Fondo de Fomento Municipal			0.0			0.0
h3) Fondo de Fiscalización y Recaudación			0.0			0.0
h4) Fondo de Compensación			0.0			0.0
h5) Fondo de Extracción de Hidrocarburos			0.0			0.0
h6) Impuesto Especial Sobre Producción y Servicios			0.0			0.0
h7) 0.136% de la Recaudación Federal Participable			0.0			0.0
h8) 3.17% Sobre Extracción de Petróleo			0.0			0.0
h9) Gasolinas y Diésel			0.0			0.0
h10) Fondo del Impuesto Sobre la Renta			0.0			0.0
h11) Fondo de Estabilización de los Ingresos de las Entidades Federativas			0.0			0.0
I. Incentivos Derivados de la Colaboración Fiscal (I=i1+i2+i3+i4+i5)	0.0	0.0	0.0	0.0	0.0	0.0
i1) Tenencia o Uso de Vehículos			0.0			0.0
i2) Fondo de Compensación ISAN			0.0			0.0
i3) Impuesto Sobre Automóviles Nuevos			0.0			0.0
i4) Fondo de Compensación de Repesos-Intermedios			0.0			0.0
i5) Otros Incentivos Económicos			0.0			0.0
J. Transferencias	11,411.6	0.0	11,411.6	10,619.6	10,619.6	792.0
K. Convenios	0.0	0.0	0.0	0.0	0.0	0.0
k1) Otros Convenios y Subsidios			0.0	0.0	0.0	0.0
L. Otros Ingresos de Libre Disposición (L=l1+l2)	77.0	0.0	77.0	9.2	9.2	67.8
l1) Participaciones en Ingresos Locales			0.0			0.0
l2) Otros Ingresos de Libre Disposición	77.0	0.0	77.0	9.2	9.2	67.8
I. Total de Ingresos de Libre Disposición (I=A+B+C+D+E+F+G+H+I+J+K+L)	11,488.6	0.0	11,488.6	10,628.8	10,628.8	859.8
Ingresos Excedentes de Ingresos de Libre Disposición			0.0			0.0
Transferencias Federales Etiquetadas			0.0			0.0
A. Aportaciones (A=a1+a2+a3+a4+a5+a6+a7+a8)	0.0	0.0	0.0	0.0	0.0	0.0
a1) Fondo de Aportaciones para la Nómina Educativa y Gasto Operativo			0.0			0.0
a2) Fondo de Aportaciones para los Servicios de Salud			0.0			0.0
a3) Fondo de Aportaciones para la Infraestructura Social			0.0			0.0
a4) Fondo de Aportaciones para el Fortalecimiento de los Municipios y de las Demarcaciones Territoriales del Distrito Federal			0.0			0.0
a5) Fondo de Aportaciones Múltiples			0.0			0.0
a6) Fondo de Aportaciones para la Educación Tecnológica y de Adultos			0.0			0.0
a7) Fondo de Aportaciones para la Seguridad Pública de los Estados y del Distrito Federal			0.0			0.0
a8) Fondo de Aportaciones para el Fortalecimiento de las Entidades Federativas			0.0			0.0
B. Convenios (B=b1+b2+b3+b4)	0.0	0.0	0.0	0.0	0.0	0.0
b1) Convenios de Protección Social en Salud			0.0			0.0
b2) Convenios de Descentralización			0.0			0.0
b3) Convenios de Reasignación			0.0			0.0
b4) Otros Convenios y Subsidios			0.0			0.0
C. Fondos Distintos de Aportaciones (C=c1+c2)	0.0	0.0	0.0	0.0	0.0	0.0
c1) Fondo para Entidades Federativas y Municipios Productores de Hidrocarburos			0.0			0.0
c2) Fondo Minero			0.0			0.0
D. Transferencias, Subsidios y Subvenciones, y Pensiones y Jubilaciones			0.0			0.0
E. Otras Transferencias Federales Etiquetadas			0.0			0.0
II. Total de Transferencias Federales Etiquetadas (II = A + B + C + D + E)	0.0	0.0	0.0	0.0	0.0	0.0
III. Ingresos Derivados de Financiamientos (III = A)	0.0	161.6	161.6	234.7	234.7	-73.1
A. Ingresos Derivados de Financiamientos	0.0	161.6	161.6	234.7	234.7	-73.1
IV. Total de Ingresos (IV = I + II + III)	11,488.6	161.6	11,650.2	10,863.5	10,863.5	786.7
Datos Informativos			0.0			0.0
1. Ingresos Derivados de Financiamientos con Fuente de Pago de Ingresos de Libre Disposición			0.0			0.0
2. Ingresos Derivados de Financiamientos con Fuente de Pago de Transferencias Federales Etiquetadas			0.0			0.0
3. Ingresos Derivados de Financiamientos (3 = 1 + 2)	0.0	0.0	0.0	0.0	0.0	0.0

Instituto de Fomento Minero y Estudios Geológico del Estado de México Estado Analítico del Ejercicio del Presupuesto de Egresos Detallado - LDF Clasificación por Objeto del Gasto (Capítulo y Concepto) Del 1 de Enero al 31 de Diciembre de 2019 (Miles de Pesos)						
Concepto	Egresos					Subejercicio
	Aprobado	Ampliaciones/ (Reducciones)	Modificado	Devengado	Pagado	
I. Gasto No Etiquetado (I=A+B+C+D+E+F+G+H+I)	11,488.6	161.6	11,650.2	9,326.3	9,246.1	2,323.9
A. Servicios Personales (A=a1+a2+a3+a4+a5+a6+a7)	9,448.3	0.0	9,448.3	7,492.7	7,492.7	1,955.6
a1) Remuneraciones al Personal de Carácter Permanente	3,252.4	-166.8	3,085.6	2,745.5	2,745.5	340.1
a2) Remuneraciones al Personal de Carácter Transitorio	617.6	0.0	617.6	501.0	501.0	116.6
a3) Remuneraciones Adicionales y Especiales	3,449.7	35.8	3,485.5	2,647.1	2,647.1	838.4
a4) Seguridad Social	1,414.9	10.7	1,425.6	976.1	976.1	449.5
a5) Otras Prestaciones Sociales y Económicas	592.2	92.0	684.2	476.7	476.7	207.5
a6) Previsiones	0.0	0.0	0.0	0.0	0.0	0.0
a7) Pago de Estímulos a Servidores Públicos	121.5	28.3	149.8	146.3	146.3	3.5
B. Materiales y Suministros (B=b1+b2+b3+b4+b5+b6+b7+b8+b9)	372.0	-73.0	299.0	209.2	209.2	89.8
b1) Materiales de Administración, Emisión de Documentos y Artículos Oficiales	164.9	-9.3	155.6	137.8	137.8	17.8
b2) Alimentos y Utensilios	12.5	0.0	12.5	0.0	0.0	12.5
b3) Materias Primas y Materiales de Producción y Comercialización	0.0	0.0	0.0	0.0	0.0	0.0
b4) Materiales y Artículos de Construcción y de Reparación	15.3	-14.7	0.6	0.3	0.3	0.3
b5) Productos Químicos, Farmacéuticos y de Laboratorio	0.0	0.0	0.0	0.0	0.0	0.0
b6) Combustibles, Lubricantes y Aditivos	127.5	-9.0	118.5	60.9	60.9	57.6
b7) Vestuario, Blancos, Prendas de Protección y Artículos Deportivos	15.9	-7.2	8.7	8.1	8.1	0.6
b8) Materiales y Suministros Para Seguridad	0.0	0.0	0.0	0.0	0.0	0.0
b9) Herramientas, Refacciones y Accesorios Menores	35.9	-32.8	3.1	2.1	2.1	1.0
C. Servicios Generales (C=c1+c2+c3+c4+c5+c6+c7+c8+c9)	1,668.3	-12.0	1,656.3	1,384.0	1,303.8	272.3
c1) Servicios Básicos	110.2	0.0	110.2	82.6	73.1	27.6
c2) Servicios de Arrendamiento	467.1	9.6	476.7	456.1	456.1	20.6
c3) Servicios Profesionales, Científicos, Técnicos y Otros Servicios	452.1	0.0	452.1	372.2	338.1	79.9
c4) Servicios Financieros, Bancarios y Comerciales	72.7	2.5	75.2	57.5	57.5	17.7
c5) Servicios de Instalación, Reparación, Mantenimiento y Conservación	194.5	-7.3	187.2	151.7	143.0	35.5
c6) Servicios de Comunicación Social y Publicidad	7.8	0.1	7.9	2.2	2.2	5.7
c7) Servicios de Traslado y Viáticos	68.3	-16.2	52.1	27.5	27.5	24.6
c8) Servicios Oficiales	0.0	0.0	0.0	0.0	0.0	0.0
c9) Otros Servicios Generales	295.6	-0.7	294.9	234.2	206.3	60.7
D. Transferencias, Asignaciones, Subsidios y Otras Ayudas (D=d1+d2+d3+d4+d5+d6+d7+d8+d9)	0.0	0.0	0.0	0.0	0.0	0.0
d1) Transferencias Internas y Asignaciones al Sector Público	0.0	0.0	0.0	0.0	0.0	0.0
d2) Transferencias al Resto del Sector Público	0.0	0.0	0.0	0.0	0.0	0.0
d3) Subsidios y Subvenciones	0.0	0.0	0.0	0.0	0.0	0.0
d4) Ayudas Sociales	0.0	0.0	0.0	0.0	0.0	0.0
d5) Pensiones y Jubilaciones	0.0	0.0	0.0	0.0	0.0	0.0
d6) Transferencias a Fideicomisos, Mandatos y Otros Análogos	0.0	0.0	0.0	0.0	0.0	0.0
d7) Transferencias a la Seguridad Social	0.0	0.0	0.0	0.0	0.0	0.0
d8) Donativos	0.0	0.0	0.0	0.0	0.0	0.0
d9) Transferencias al Exterior	0.0	0.0	0.0	0.0	0.0	0.0
E. Bienes Muebles, Inmuebles e Intangibles (E=e1+e2+e3+e4+e5+e6+e7+e8+e9)	0.0	85.0	85.0	78.8	78.8	6.2
e1) Mobiliario y Equipo de Administración	0.0	55.0	55.0	51.9	51.9	3.1
e2) Mobiliario y Equipo Educativo y Recreativo	0.0	0.0	0.0	0.0	0.0	0.0
e3) Equipo e Instrumental Médico y de Laboratorio	0.0	0.0	0.0	0.0	0.0	0.0
e4) Vehículos y Equipo de Transporte	0.0	30.0	30.0	26.9	26.9	3.1
e5) Equipo de Defensa y Seguridad	0.0	0.0	0.0	0.0	0.0	0.0
e6) Maquinaria, Otros Equipos y Herramientas	0.0	0.0	0.0	0.0	0.0	0.0
e7) Activos Biológicos	0.0	0.0	0.0	0.0	0.0	0.0
e8) Bienes Inmuebles	0.0	0.0	0.0	0.0	0.0	0.0
e9) Activos Intangibles	0.0	0.0	0.0	0.0	0.0	0.0
F. Inversión Pública (F=f1+f2+f3)	0.0	0.0	0.0	0.0	0.0	0.0
f1) Obra Pública en Bienes de Dominio Público	0.0	0.0	0.0	0.0	0.0	0.0
f2) Obra Pública en Bienes Propios	0.0	0.0	0.0	0.0	0.0	0.0
f3) Proyectos Productivos y Acciones de Fomento	0.0	0.0	0.0	0.0	0.0	0.0
G. Inversiones Financieras y Otras Provisiones (G=g1+g2+g3+g4+g5+g6+g7)	0.0	0.0	0.0	0.0	0.0	0.0
g1) Inversiones Para el Fomento de Actividades Productivas	0.0	0.0	0.0	0.0	0.0	0.0
g2) Acciones y Participaciones de Capital	0.0	0.0	0.0	0.0	0.0	0.0
g3) Compra de Títulos y Valores	0.0	0.0	0.0	0.0	0.0	0.0
g4) Concesión de Préstamos	0.0	0.0	0.0	0.0	0.0	0.0
g5) Inversiones en Fideicomisos, Mandatos y Otros Análogos	0.0	0.0	0.0	0.0	0.0	0.0
Fideicomiso de Desastres Naturales (Informativo)	0.0	0.0	0.0	0.0	0.0	0.0
g6) Otras Inversiones Financieras	0.0	0.0	0.0	0.0	0.0	0.0
g7) Provisiones para Contingencias y Otras Erogaciones Especiales	0.0	0.0	0.0	0.0	0.0	0.0
H. Participaciones y Aportaciones (H=h1+h2+h3)	0.0	0.0	0.0	0.0	0.0	0.0
h1) Participaciones	0.0	0.0	0.0	0.0	0.0	0.0
h2) Aportaciones	0.0	0.0	0.0	0.0	0.0	0.0
h3) Convenios	0.0	0.0	0.0	0.0	0.0	0.0
I. Deuda Pública (I=i1+i2+i3+i4+i5+i6+i7)	0.0	161.6	161.6	161.6	161.6	0.0
i1) Amortización de la Deuda Pública	0.0	0.0	0.0	0.0	0.0	0.0
i2) Intereses de la Deuda Pública	0.0	0.0	0.0	0.0	0.0	0.0
i3) Comisiones de la Deuda Pública	0.0	0.0	0.0	0.0	0.0	0.0
i4) Gastos de la Deuda Pública	0.0	0.0	0.0	0.0	0.0	0.0
i5) Costo por Coberturas	0.0	0.0	0.0	0.0	0.0	0.0
i6) Apoyos Financieros	0.0	0.0	0.0	0.0	0.0	0.0
i7) Adeudos de Ejercicios Fiscales Anteriores (ADEFAS)	0.0	161.6	161.6	161.6	161.6	0.0

Concepto	Egresos					Subejercicio
	Aprobado	Ampliaciones/ (Reducciones)	Modificado	Devengado	Pagado	
II. Gasto Etiquetado (II=A+B+C+D+E+F+G+H+I)	0.0	0.0	0.0	0.0	0.0	0.0
A. Servicios Personales (A=a1+a2+a3+a4+a5+a6+a7)	0.0	0.0	0.0	0.0	0.0	0.0
a1) Remuneraciones al Personal de Carácter Permanente	0.0	0.0	0.0	0.0	0.0	0.0
a2) Remuneraciones al Personal de Carácter Transitorio	0.0	0.0	0.0	0.0	0.0	0.0
a3) Remuneraciones Adicionales y Especiales	0.0	0.0	0.0	0.0	0.0	0.0
a4) Seguridad Social	0.0	0.0	0.0	0.0	0.0	0.0
a5) Otras Prestaciones Sociales y Económicas	0.0	0.0	0.0	0.0	0.0	0.0
a6) Previsiones	0.0	0.0	0.0	0.0	0.0	0.0
a7) Pago de Estímulos a Servidores Públicos	0.0	0.0	0.0	0.0	0.0	0.0
B. Materiales y Suministros (B=b1+b2+b3+b4+b5+b6+b7+b8+b9)	0.0	0.0	0.0	0.0	0.0	0.0
b1) Materiales de Administración, Emisión de Documentos y Artículos Oficiales	0.0	0.0	0.0	0.0	0.0	0.0
b2) Alimentos y Utensilios	0.0	0.0	0.0	0.0	0.0	0.0
b3) Materias Primas y Materiales de Producción y Comercialización	0.0	0.0	0.0	0.0	0.0	0.0
b4) Materiales y Artículos de Construcción y de Reparación	0.0	0.0	0.0	0.0	0.0	0.0
b5) Productos Químicos, Farmacéuticos y de Laboratorio	0.0	0.0	0.0	0.0	0.0	0.0
b6) Combustibles, Lubricantes y Aditivos	0.0	0.0	0.0	0.0	0.0	0.0
b7) Vestuario, Blancos, Prendas de Protección y Artículos Deportivos	0.0	0.0	0.0	0.0	0.0	0.0
b8) Materiales y Suministros Para Seguridad	0.0	0.0	0.0	0.0	0.0	0.0
b9) Herramientas, Refacciones y Accesorios Menores	0.0	0.0	0.0	0.0	0.0	0.0
C. Servicios Generales (C=c1+c2+c3+c4+c5+c6+c7+c8+c9)	0.0	0.0	0.0	0.0	0.0	0.0
c1) Servicios Básicos	0.0	0.0	0.0	0.0	0.0	0.0
c2) Servicios de Arrendamiento	0.0	0.0	0.0	0.0	0.0	0.0
c3) Servicios Profesionales, Científicos, Técnicos y Otros Servicios	0.0	0.0	0.0	0.0	0.0	0.0
c4) Servicios Financieros, Bancarios y Comerciales	0.0	0.0	0.0	0.0	0.0	0.0
c5) Servicios de Instalación, Reparación, Mantenimiento y Conservación	0.0	0.0	0.0	0.0	0.0	0.0
c6) Servicios de Comunicación Social y Publicidad	0.0	0.0	0.0	0.0	0.0	0.0
c7) Servicios de Traslado y Viáticos	0.0	0.0	0.0	0.0	0.0	0.0
c8) Servicios Oficiales	0.0	0.0	0.0	0.0	0.0	0.0
c9) Otros Servicios Generales	0.0	0.0	0.0	0.0	0.0	0.0
D. Transferencias, Asignaciones, Subsidios y Otras Ayudas (D=d1+d2+d3+d4+d5+d6+d7+d8+d9)	0.0	0.0	0.0	0.0	0.0	0.0
d1) Transferencias Internas y Asignaciones al Sector Público	0.0	0.0	0.0	0.0	0.0	0.0
d2) Transferencias al Resto del Sector Público	0.0	0.0	0.0	0.0	0.0	0.0
d3) Subsidios y Subvenciones	0.0	0.0	0.0	0.0	0.0	0.0
d4) Ayudas Sociales	0.0	0.0	0.0	0.0	0.0	0.0
d5) Pensiones y Jubilaciones	0.0	0.0	0.0	0.0	0.0	0.0
d6) Transferencias a Fideicomisos, Mandatos y Otros Análogos	0.0	0.0	0.0	0.0	0.0	0.0
d7) Transferencias a la Seguridad Social	0.0	0.0	0.0	0.0	0.0	0.0
d8) Donativos	0.0	0.0	0.0	0.0	0.0	0.0
d9) Transferencias al Exterior	0.0	0.0	0.0	0.0	0.0	0.0
E. Bienes Muebles, Inmuebles e Intangibles (E=e1+e2+e3+e4+e5+e6+e7+e8+e9)	0.0	0.0	0.0	0.0	0.0	0.0
e1) Mobiliario y Equipo de Administración	0.0	0.0	0.0	0.0	0.0	0.0
e2) Mobiliario y Equipo Educativo y Recreativo	0.0	0.0	0.0	0.0	0.0	0.0
e3) Equipo e Instrumental Médico y de Laboratorio	0.0	0.0	0.0	0.0	0.0	0.0
e4) Vehículos y Equipo de Transporte	0.0	0.0	0.0	0.0	0.0	0.0
e5) Equipo de Defensa y Seguridad	0.0	0.0	0.0	0.0	0.0	0.0
e6) Maquinaria, Otros Equipos y Herramientas	0.0	0.0	0.0	0.0	0.0	0.0
e7) Activos Biológicos	0.0	0.0	0.0	0.0	0.0	0.0
e8) Bienes Inmuebles	0.0	0.0	0.0	0.0	0.0	0.0
e9) Activos Intangibles	0.0	0.0	0.0	0.0	0.0	0.0
F. Inversión Pública (F=f1+f2+f3)	0.0	0.0	0.0	0.0	0.0	0.0
f1) Obra Pública en Bienes de Dominio Público	0.0	0.0	0.0	0.0	0.0	0.0
f2) Obra Pública en Bienes Propios	0.0	0.0	0.0	0.0	0.0	0.0
f3) Proyectos Productivos y Acciones de Fomento	0.0	0.0	0.0	0.0	0.0	0.0
G. Inversiones Financieras y Otras Provisiones (G=g1+g2+g3+g4+g5+g6+g7)	0.0	0.0	0.0	0.0	0.0	0.0
g1) Inversiones Para el Fomento de Actividades Productivas	0.0	0.0	0.0	0.0	0.0	0.0
g2) Acciones y Participaciones de Capital	0.0	0.0	0.0	0.0	0.0	0.0
g3) Compra de Títulos y Valores	0.0	0.0	0.0	0.0	0.0	0.0
g4) Concesión de Préstamos	0.0	0.0	0.0	0.0	0.0	0.0
g5) Inversiones en Fideicomisos, Mandatos y Otros Análogos	0.0	0.0	0.0	0.0	0.0	0.0
Fideicomiso de Desastres Naturales (Informativo)	0.0	0.0	0.0	0.0	0.0	0.0
g6) Otras Inversiones Financieras	0.0	0.0	0.0	0.0	0.0	0.0
g7) Provisiones para Contingencias y Otras Erogaciones Especiales	0.0	0.0	0.0	0.0	0.0	0.0
H. Participaciones y Aportaciones (H=h1+h2+h3)	0.0	0.0	0.0	0.0	0.0	0.0
h1) Participaciones	0.0	0.0	0.0	0.0	0.0	0.0
h2) Aportaciones	0.0	0.0	0.0	0.0	0.0	0.0
h3) Convenios	0.0	0.0	0.0	0.0	0.0	0.0
I. Deuda Pública (I=i1+i2+i3+i4+i5+i6+i7)	0.0	0.0	0.0	0.0	0.0	0.0
i1) Amortización de la Deuda Pública	0.0	0.0	0.0	0.0	0.0	0.0
i2) Intereses de la Deuda Pública	0.0	0.0	0.0	0.0	0.0	0.0
i3) Comisiones de la Deuda Pública	0.0	0.0	0.0	0.0	0.0	0.0
i4) Gastos de la Deuda Pública	0.0	0.0	0.0	0.0	0.0	0.0
i5) Costo por Coberturas	0.0	0.0	0.0	0.0	0.0	0.0
i6) Apoyos Financieros	0.0	0.0	0.0	0.0	0.0	0.0
i7) Adeudos de Ejercicios Fiscales Anteriores (ADEFAS)	0.0	0.0	0.0	0.0	0.0	0.0
III. Total de Egresos (II = I + II)	11,488.6	161.6	11,650.2	9,326.3	9,246.1	2,323.9

Instituto de Fomento Minero y Estudios Geológicos del Estado de México Estado Analítico del Ejercicio del Presupuesto de Egresos Detallado Clasificación Administrativa Del 1 de Enero al 31 de Diciembre de 2019 (Miles de Pesos)						
Concepto	Egresos					Subejercicio
	Aprobado	Ampliaciones/ (Reducciones)	Modificado	Devengado	Pagado	
I. Gasto No Etiquetado (I=A+B+C+D+E+F+G+H)	11,488.6	161.6	11,650.2	9,326.3	9,246.1	2,323.9
Instituto de Fomento Minero y Estudios Geológicos del Estado de México (215C01)	11,488.6	161.6	11,650.2	9,326.3	9,246.1	2,323.9
II. Gasto Etiquetado (II=A+B+C+D+E+F+G+H)	0.0	0.0	0.0	0.0	0.0	0.0
Nombre del Ente Público (Clave del Organismo)			0.0			0.0
III. Total de Egresos (III = I + II)	11,488.6	161.6	11,650.2	9,326.3	9,246.1	2,323.9

Instituto de Fomento Minero y Estudios Geológicos del Estado de México Estado Analítico del Ejercicio del Presupuesto de Egresos Detallado Clasificación Funcional (Finalidad y Función) Del 1 de Enero al 31 de Diciembre de 2019 (Miles de Pesos)						
Concepto (c)	Egresos					Subejercicio
	Aprobado (d)	Ampliaciones/ (Reducciones)	Modificado	Devengado	Pagado	
I. Gasto no Etiquetado (I=A+B+C+D)	11,488.6	161.6	11,650.2	9,326.3	9,246.1	2,323.9
A. Gobierno (A=a1+a2+a3+a4+a5+a6+a7+a8)	0.0	0.0	0.0	0.0	0.0	0.0
a1) Legislación	0.0	0.0	0.0	0.0	0.0	0.0
a2) Justicia	0.0	0.0	0.0	0.0	0.0	0.0
a3) Coordinación de la Política de Gobierno	0.0	0.0	0.0	0.0	0.0	0.0
a4) Relaciones Exteriores	0.0	0.0	0.0	0.0	0.0	0.0
a5) Asuntos Financieros y Hacendarios	0.0	0.0	0.0	0.0	0.0	0.0
a6) Seguridad Nacional	0.0	0.0	0.0	0.0	0.0	0.0
a7) Asuntos de Orden Público y de Seguridad Interior	0.0	0.0	0.0	0.0	0.0	0.0
a8) Otros Servicios Generales	0.0	0.0	0.0	0.0	0.0	0.0
B. Desarrollo Social (B=b1+b2+b3+b4+b5+b6+b7)	0.0	0.0	0.0	0.0	0.0	0.0
b1) Protección Ambiental	0.0	0.0	0.0	0.0	0.0	0.0
b2) Vivienda y Servicios a la Comunidad	0.0	0.0	0.0	0.0	0.0	0.0
b3) Salud	0.0	0.0	0.0	0.0	0.0	0.0
b4) Recreación, Cultura y Otras Manifestaciones Sociales	0.0	0.0	0.0	0.0	0.0	0.0
b5) Educación	0.0	0.0	0.0	0.0	0.0	0.0
b6) Protección Social	0.0	0.0	0.0	0.0	0.0	0.0
b7) Otros Asuntos Sociales	0.0	0.0	0.0	0.0	0.0	0.0
C. Desarrollo Económico (C=c1+c2+c3+c4+c5+c6+c7+c8+c9)	11,488.6	0.0	11,488.6	9,164.7	9,084.5	2,323.9
c1) Asuntos Económicos, Comerciales y Laborales en General	0.0	0.0	0.0	0.0	0.0	0.0
c2) Agropecuaria, Silvicultura, Pesca y Caza	0.0	0.0	0.0	0.0	0.0	0.0
c3) Combustibles y Energía	0.0	0.0	0.0	0.0	0.0	0.0
c4) Minería, Manufacturas y Construcción	11,488.6	0.0	11,488.6	9,164.7	9,084.5	2,323.9
c5) Transporte	0.0	0.0	0.0	0.0	0.0	0.0
c6) Comunicaciones	0.0	0.0	0.0	0.0	0.0	0.0
c7) Turismo	0.0	0.0	0.0	0.0	0.0	0.0
c8) Ciencia, Tecnología e Innovación	0.0	0.0	0.0	0.0	0.0	0.0
c9) Otras Industrias y Otros Asuntos Económicos	0.0	0.0	0.0	0.0	0.0	0.0
D. Otras no Clasificadas en Funciones Anteriores (D=d1+d2+d3+d4)	0.0	161.6	161.6	161.6	161.6	0.0
d1) Transacciones de la Deuda Pública / Costo Financiero de la Deuda	0.0	0.0	0.0	0.0	0.0	0.0
d2) Transferencias, Participaciones y Aportaciones Entre Diferentes Niveles y Órdenes de Gobierno	0.0	0.0	0.0	0.0	0.0	0.0
d3) Saneamiento del Sistema Financiero	0.0	0.0	0.0	0.0	0.0	0.0
d4) Adeudos de Ejercicios Fiscales Anteriores	0.0	161.6	161.6	161.6	161.6	0.0
II. Gasto Etiquetado (II=A+B+C+D)	0.0	0.0	0.0	0.0	0.0	0.0
A. Gobierno (A=a1+a2+a3+a4+a5+a6+a7+a8)	0.0	0.0	0.0	0.0	0.0	0.0
a1) Legislación	0.0	0.0	0.0	0.0	0.0	0.0
a2) Justicia	0.0	0.0	0.0	0.0	0.0	0.0
a3) Coordinación de la Política de Gobierno	0.0	0.0	0.0	0.0	0.0	0.0
a4) Relaciones Exteriores	0.0	0.0	0.0	0.0	0.0	0.0
a5) Asuntos Financieros y Hacendarios	0.0	0.0	0.0	0.0	0.0	0.0
a6) Seguridad Nacional	0.0	0.0	0.0	0.0	0.0	0.0
a7) Asuntos de Orden Público y de Seguridad Interior	0.0	0.0	0.0	0.0	0.0	0.0
a8) Otros Servicios Generales	0.0	0.0	0.0	0.0	0.0	0.0
B. Desarrollo Social (B=b1+b2+b3+b4+b5+b6+b7)	0.0	0.0	0.0	0.0	0.0	0.0
b1) Protección Ambiental	0.0	0.0	0.0	0.0	0.0	0.0
b2) Vivienda y Servicios a la Comunidad	0.0	0.0	0.0	0.0	0.0	0.0
b3) Salud	0.0	0.0	0.0	0.0	0.0	0.0
b4) Recreación, Cultura y Otras Manifestaciones Sociales	0.0	0.0	0.0	0.0	0.0	0.0
b5) Educación	0.0	0.0	0.0	0.0	0.0	0.0
b6) Protección Social	0.0	0.0	0.0	0.0	0.0	0.0
b7) Otros Asuntos Sociales	0.0	0.0	0.0	0.0	0.0	0.0
C. Desarrollo Económico (C=c1+c2+c3+c4+c5+c6+c7+c8+c9)	0.0	0.0	0.0	0.0	0.0	0.0
c1) Asuntos Económicos, Comerciales y Laborales en General	0.0	0.0	0.0	0.0	0.0	0.0
c2) Agropecuaria, Silvicultura, Pesca y Caza	0.0	0.0	0.0	0.0	0.0	0.0
c3) Combustibles y Energía	0.0	0.0	0.0	0.0	0.0	0.0
c4) Minería, Manufacturas y Construcción	0.0	0.0	0.0	0.0	0.0	0.0
c5) Transporte	0.0	0.0	0.0	0.0	0.0	0.0
c6) Comunicaciones	0.0	0.0	0.0	0.0	0.0	0.0
c7) Turismo	0.0	0.0	0.0	0.0	0.0	0.0
c8) Ciencia, Tecnología e Innovación	0.0	0.0	0.0	0.0	0.0	0.0
c9) Otras Industrias y Otros Asuntos Económicos	0.0	0.0	0.0	0.0	0.0	0.0
D. Otras no Clasificadas en Funciones Anteriores (D=d1+d2+d3+d4)	0.0	0.0	0.0	0.0	0.0	0.0
d1) Transacciones de la Deuda Pública / Costo Financiero de la Deuda	0.0	0.0	0.0	0.0	0.0	0.0
d2) Transferencias, Participaciones y Aportaciones Entre Diferentes Niveles y Órdenes de Gobierno	0.0	0.0	0.0	0.0	0.0	0.0
d3) Saneamiento del Sistema Financiero	0.0	0.0	0.0	0.0	0.0	0.0
d4) Adeudos de Ejercicios Fiscales Anteriores	0.0	0.0	0.0	0.0	0.0	0.0
III. Total de Egresos (III = I + II)	11,488.6	161.6	11,650.2	9,326.3	9,246.1	2,323.9

Instituto de Fomento Minero y Estudios Geológicos del Estado de México Estado Analítico del Ejercicio del Presupuesto de Egresos Detallado Clasificación de Servicios Personales por Categoría Del 1 de Enero al 31 de Diciembre de 2019 (Miles de Pesos)						
Concepto (c)	Egresos					Subejercicio
	Aprobado	Ampliaciones/ (Reducciones)	Modificado	Devengado	Pagado	
I. Gasto no Etiquetado (I=A+B+C+D+E+F)	9,448.3	0.0	9,448.3	7,492.7	7,492.7	1,955.6
A. Personal Administrativo y de Servicio Público	9,448.3	0.0	9,448.3	7,492.7	7,492.7	1,955.6
B. Magisterio	0.0	0.0	0.0	0.0	0.0	0.0
C. Servicios de Salud (C=c1+c2)	0.0	0.0	0.0	0.0	0.0	0.0
c1) Personal Administrativo	0.0	0.0	0.0	0.0	0.0	0.0
c2) Personal Médico, Paramédico y afín	0.0	0.0	0.0	0.0	0.0	0.0
D. Seguridad Pública	0.0	0.0	0.0	0.0	0.0	0.0
E. Gastos asociados a la Implementación de nuevas leyes federales o reformas a las mismas (E = e1 + e2)	0.0	0.0	0.0	0.0	0.0	0.0
e1) Nombre del Programa o Ley 1	0.0	0.0	0.0	0.0	0.0	0.0
e2) Nombre del Programa o Ley 2	0.0	0.0	0.0	0.0	0.0	0.0
F. Sentencias laborales definitivas	0.0	0.0	0.0	0.0	0.0	0.0
			0.0			0.0
II. Gasto Etiquetado (II=A+B+C+D+E+F)	0.0	0.0	0.0	0.0	0.0	0.0
A. Personal Administrativo y de Servicio Público	0.0	0.0	0.0	0.0	0.0	0.0
B. Magisterio	0.0	0.0	0.0	0.0	0.0	0.0
C. Servicios de Salud (C=c1+c2)	0.0	0.0	0.0	0.0	0.0	0.0
c1) Personal Administrativo	0.0	0.0	0.0	0.0	0.0	0.0
c2) Personal Médico, Paramédico y afín	0.0	0.0	0.0	0.0	0.0	0.0
D. Seguridad Pública	0.0	0.0	0.0	0.0	0.0	0.0
E. Gastos asociados a la Implementación de nuevas leyes federales o reformas a las mismas (E = e1 + e2)	0.0	0.0	0.0	0.0	0.0	0.0
e1) Nombre del Programa o Ley 1	0.0	0.0	0.0	0.0	0.0	0.0
e2) Nombre del Programa o Ley 2	0.0	0.0	0.0	0.0	0.0	0.0
F. Sentencias laborales definitivas	0.0	0.0	0.0	0.0	0.0	0.0
III. Total del Gasto en Servicios Personales (III = I + II)	9,448.3	0.0	9,448.3	7,492.7	7,492.7	1,955.6